



SECRETARÍA  
DE CULTURA

MUSEO DE ARTE  
CONTEMPORÁNEO

San Luis Potosí, S.L.P., 05 de marzo de 2019  
MUSEO DE ARTE CONTEMPORÁNEO  
OFICIO MAC/D/042/2019

**JOAQUÍN HERRÁN LÓPEZ**  
**DIRECTOR DE CONTABILIDAD GUBERNAMENTAL**  
**SECRETARIA DE FINANZAS**  
**PRESENTE**

Adjunto encontrará los estados financieros correspondientes al mes de febrero del presente año.

Sin otro particular, agradezco de antemano su amable atención al presente.

**ATENTAMENTE**



**GERARDO JUAREZ LOZANO**  
**SUBDIRECTOR ADMINISTRATIVO**  
**MUSEO DE ARTE CONTEMPORÁNEO**



Copias: Expediente/ Minutario




**MUSEO DE ARTE CONTEMPORÁNEO DE SAN LUIS POTOSÍ  
SAN LUIS POTOSÍ**

**Estado de Situación Financiera  
Del 01/ene/2019 al 28/feb/2019**

	<u>2019</u>	<u>2018</u>		<u>2019</u>	<u>2018</u>
<b>ACTIVO</b>			<b>PASIVO</b>		
<b>ACTIVO CIRCULANTE</b>	<b>\$315,428.00</b>	<b>\$382,605.00</b>	<b>PASIVO CIRCULANTE</b>	<b>\$121,587.90</b>	<b>\$85,765.00</b>
EFFECTIVO Y EQUIVALENTES	\$315,293.74	\$355,894.00	CUENTAS POR PAGAR A CORTO PLAZO	\$121,587.90	\$85,765.00
DERECHOS A RECIBIR EFECTIVO O EQUIVALENTES	\$134.26	\$6,711.00	DOCUMENTOS POR PAGAR A CORTO PLAZO	\$0.00	\$0.00
DERECHOS A RECIBIR BIENES O SERVICIOS	\$0.00	\$0.00	PORCIÓN A CORTO PLAZO DE LA DEUDA PÚBLICA A LARGO PLAZO	\$0.00	\$0.00
INVENTARIOS	\$0.00	\$0.00	TÍTULOS Y VALORES A CORTO PLAZO	\$0.00	\$0.00
ALMACÉNES	\$0.00	\$0.00	PASIVOS DIFERIDOS A CORTO PLAZO	\$0.00	\$0.00
ESTIMACIÓN POR PÉRDIDA O DETERIORO DE ACTIVOS CIRCULANTES	\$0.00	\$0.00	FONDOS Y BIENES DE TERCEROS EN GARANTÍA Y/O ADMINISTRACIÓN A CORTO PLAZO	\$0.00	\$0.00
OTROS ACTIVOS CIRCULANTES	\$0.00	\$0.00	PROVISIONES A CORTO PLAZO	\$0.00	\$0.00
<b>Total de Activos Circulantes</b>	<b>\$315,428.00</b>	<b>\$382,605.00</b>	OTROS PASIVOS A CORTO PLAZO	\$0.00	\$0.00
<b>ACTIVO NO CIRCULANTE</b>	<b>\$527,758.03</b>	<b>\$503,575.00</b>	<b>Total de Pasivos Circulantes</b>	<b>\$121,587.90</b>	<b>\$85,765.00</b>
INVERSIONES FINANCIERAS A LARGO PLAZO	\$0.00	\$0.00	<b>PASIVO NO CIRCULANTE</b>	<b>\$0.00</b>	<b>\$0.00</b>
DERECHOS A RECIBIR EFECTIVO O EQUIVALENTES A LARGO PLAZO	\$0.00	\$0.00	CUENTAS POR PAGAR A LARGO PLAZO	\$0.00	\$0.00
BIENES INMUEBLES, INFRAESTRUCTURA Y CONSTRUCCIONES EN PROCESO	\$0.00	\$0.00	DOCUMENTOS POR PAGAR A LARGO PLAZO	\$0.00	\$0.00
BIENES MUEBLES	\$443,373.18	\$404,975.00	DEUDA PÚBLICA A LARGO PLAZO	\$0.00	\$0.00
ACTIVOS INTANGIBLES	\$98,600.00	\$98,600.00	PASIVOS DIFERIDOS A LARGO PLAZO	\$0.00	\$0.00
DEPRECIACIÓN, DETERIORO Y AMORTIZACIÓN ACUMULADA DE BIENES	-\$14,215.15	\$0.00	FONDOS Y BIENES DE TERCEROS EN GARANTÍA Y/O ADMINISTRACIÓN A LARGO PLAZO	\$0.00	\$0.00
ACTIVOS DIFERIDOS	\$0.00	\$0.00	PROVISIONES A LARGO PLAZO	\$0.00	\$0.00
ESTIMACIÓN POR PÉRDIDA O DETERIORO DE ACTIVOS NO CIRCULANTES	\$0.00	\$0.00	<b>Total de Pasivos No Circulantes</b>	<b>\$0.00</b>	<b>\$0.00</b>
OTROS ACTIVOS NO CIRCULANTES	\$0.00	\$0.00	<b>Total de Pasivos</b>	<b>\$121,587.90</b>	<b>\$85,765.00</b>
<b>Total de Activos No Circulantes</b>	<b>\$527,758.03</b>	<b>\$503,575.00</b>	<b>HACIENDA PÚBLICA/ PATRIMONIO</b>		
<b>Total de Activos</b>	<b>\$843,186.03</b>	<b>\$866,180.00</b>	APORTACIONES	\$0.00	\$0.00
			DONACIONES DE CAPITAL	\$0.00	\$0.00
			ACTUALIZACIÓN DE LA HACIENDA PÚBLICA/PATRIMONIO	\$0.00	\$0.00
			HACIENDA PÚBLICA/PATRIMONIO GENERADO	\$721,588.13	\$770,415.00
			RESULTADOS DEL EJERCICIO (AHORRO/DESAHORRO)	\$130,632.77	\$250,163.00
			RESULTADOS DE EJERCICIOS ANTERIORES	\$555,205.17	\$520,312.00
			REVALÚOS	\$0.00	\$0.00
			RESERVAS	\$0.00	\$0.00
			RECTIFICACIONES DE RESULTADOS DE EJERCICIOS ANTERIORES	-\$35,750.19	\$0.00
			EXCESO O INSUFICIENCIA EN LA ACTUALIZACIÓN DE LA HACIENDA PÚBLICA/PATRIMONIO	\$0.00	\$0.00
			RESULTADO POR POSICIÓN MONETARIA	\$0.00	\$0.00
			RESULTADO POR TENENCIA DE ACTIVOS NO MONETARIOS	\$0.00	\$0.00
			<b>Total Hacienda Pública/Patrimonio</b>	<b>\$721,588.13</b>	<b>\$770,415.00</b>
			<b>Total de Pasivo y Hacienda Pública/Patrimonio</b>	<b>\$843,186.03</b>	<b>\$866,180.00</b>

"Bajo protesta de decir verdad declaramos que los Estados Financieros y sus notas, son razonablemente correctos y son responsabilidad del emisor".



**ALDO EDMUNDO MELIANO PARIDES**  
DIRECTOR GENERAL DEL M.A.C.



**GERARDO JUÁREZ LOZANO**  
SUBDIRECTOR ADMINISTRATIVO DEL M.A.C.

10.51 am. Ldo.

CONTABILIDAD GUBERNAMENTAL


**MUSEO DE ARTE CONTEMPORÁNEO DE SAN LUIS POTOSÍ**  
**SAN LUIS POTOSÍ**  
**Estado de Actividades**  
**Del 01/ene/2019 al 28/feb/2019**




	<u>2019</u>	<u>2018</u>
<b>INGRESOS Y OTROS BENEFICIOS</b>		
<b>INGRESOS DE GESTIÓN</b>	\$18,720.00	\$11,920.00
IMPUESTOS	\$0.00	\$0.00
CUOTAS Y APORTACIONES DE SEGURIDAD SOCIAL	\$0.00	\$0.00
CONTRIBUCIONES DE MEJORAS	\$0.00	\$0.00
DERECHOS	\$12,720.00	\$11,920.00
PRODUCTOS	\$4,000.00	\$0.00
APROVECHAMIENTOS	\$0.00	\$0.00
INGRESOS POR VENTA DE BIENES Y PRESTACIÓN DE SERVICIOS	\$0.00	\$0.00
<b>PARTICIPACIONES, APORTACIONES, CONVENIOS, INCENTIVOS DERIVADOS DE LA COLABORACIÓN FISCAL, FONDOS DISTINTOS DE APORTACIONES, TRANSFERENCIAS, ASIGNACIONES, SUBSIDIOS Y SUBVENCIONES, Y PENSIONES Y JUBILACIONES</b>	\$573,662.77	\$573,667.00
PARTICIPACIONES, APORTACIONES, CONVENIOS, INCENTIVOS DERIVADOS DE LA COLABORACIÓN FISCAL Y FONDOS DISTINTOS DE APORTACIONES	\$0.00	\$0.00
TRANSFERENCIAS, ASIGNACIONES, SUBSIDIOS Y SUBVENCIONES, Y PENSIONES Y JUBILACIONES	\$573,662.77	\$573,667.00
<b>OTROS INGRESOS Y BENEFICIOS</b>	\$0.00	\$0.00
INGRESOS FINANCIEROS	\$0.00	\$0.00
INCREMENTO POR VARIACIÓN DE INVENTARIOS	\$0.00	\$0.00
DISMINUCIÓN DEL EXCESO DE ESTIMACIONES POR PÉRDIDA O DETERIORO U OBSOLESCENCIA	\$0.00	\$0.00
DISMINUCIÓN DEL EXCESO DE PROVISIONES	\$0.00	\$0.00
OTROS INGRESOS Y BENEFICIOS VARIOS	\$0.00	\$0.00
<b>Total de Ingresos y Otros Beneficios</b>	<b>\$590,382.77</b>	<b>\$585,667.00</b>
<b>GASTOS Y OTRAS PÉRDIDAS</b>		
<b>GASTOS DE FUNCIONAMIENTO</b>	\$459,750.00	\$335,484.00
SERVICIOS PERSONALES	\$190,450.00	\$162,000.00
MATERIALES Y SUMINISTROS	\$5,427.53	\$5,440.00
SERVICIOS GENERALES	\$263,872.47	\$168,044.00
TRANSFERENCIAS, ASIGNACIONES, SUBSIDIOS Y OTRAS AYUDAS	\$0.00	\$0.00
TRANSFERENCIAS INTERNAS Y ASIGNACIONES AL SECTOR PÚBLICO	\$0.00	\$0.00
TRANSFERENCIAS AL RESTO DEL SECTOR PÚBLICO	\$0.00	\$0.00
SUBSIDIOS Y SUBVENCIONES	\$0.00	\$0.00
AYUDAS SOCIALES	\$0.00	\$0.00
PENSIONES Y JUBILACIONES	\$0.00	\$0.00
TRANSFERENCIAS A FIDEICOMISOS, MANDATOS Y CONTRATOS ANÁLOGOS	\$0.00	\$0.00
TRANSFERENCIAS A LA SEGURIDAD SOCIAL	\$0.00	\$0.00
DONATIVOS	\$0.00	\$0.00
TRANSFERENCIAS AL EXTERIOR	\$0.00	\$0.00
<b>PARTICIPACIONES Y APORTACIONES</b>	\$0.00	\$0.00
PARTICIPACIONES	\$0.00	\$0.00
APORTACIONES	\$0.00	\$0.00
CONVENIOS	\$0.00	\$0.00
<b>INTERESES, COMISIONES Y OTROS GASTOS DE LA DEUDA PÚBLICA</b>	\$0.00	\$0.00
INTERESES DE LA DEUDA PÚBLICA	\$0.00	\$0.00
COMISIONES DE LA DEUDA PÚBLICA	\$0.00	\$0.00
GASTOS DE LA DEUDA PÚBLICA	\$0.00	\$0.00
COSTO POR COBERTURAS	\$0.00	\$0.00
APOYOS FINANCIEROS	\$0.00	\$0.00
<b>OTROS GASTOS Y PÉRDIDAS EXTRAORDINARIAS</b>	\$0.00	\$0.00
ESTIMACIONES, DEPRECIACIONES, DETERIOROS, OBSOLESCENCIA Y AMORTIZACIONES	\$0.00	\$0.00
PROVISIONES	\$0.00	\$0.00
DISMINUCIÓN DE INVENTARIOS	\$0.00	\$0.00
AUMENTO POR INSUFICIENCIA DE ESTIMACIONES POR PÉRDIDA O DETERIORO U OBSOLESCENCIA	\$0.00	\$0.00
AUMENTO POR INSUFICIENCIA DE PROVISIONES	\$0.00	\$0.00
OTROS GASTOS	\$0.00	\$0.00
<b>INVERSIÓN PÚBLICA</b>	\$0.00	\$0.00
INVERSIÓN PÚBLICA NO CAPITALIZABLE	\$0.00	\$0.00

Total de Gastos y otras Pérdidas	\$459,750.00	\$335,484.00
Resultado del Ejercicio (Ahorro/Desahorro)	\$130,632.77	\$260,103.00

"Bajo protesta de decir verdad declaramos que los Estados Financieros y sus notas, son razonablemente correctos y son responsabilidad del emisor".



ALDO EDMUNDO ARELLANO PAREDES  
DIRECTOR GENERAL DEL M.A.C.



GERARDO JUÁREZ LOZANO  
SUBDIRECTOR ADMINISTRATIVO DEL M.A.C.



**MUSEO DE ARTE CONTEMPORÁNEO DE SAN LUIS POTOSÍ**  
**SAN LUIS POTOSÍ**

**Estado de Variaciones en la Hacienda Pública**


Del 01/ene/2019 al 28/feb/2019

Hacienda Pública/ Patrimonio Generado

Concepto	Hacienda Pública/ Patrimonio Contribuido	De Ejercicios Anteriores	Del Ejercicio	Ajustes por Cambios Netos de Valor	Total
HACIENDA PÚBLICA/PATRIMONIO CONTRIBUIDO NETO 2018	\$0.00	\$0.00	\$0.00	\$0.00	\$0.00
APORTACIONES	\$0.00	\$0.00	\$0.00	\$0.00	\$0.00
DONACIONES DE CAPITAL	\$0.00	\$0.00	\$0.00	\$0.00	\$0.00
ACTUALIZACIÓN DE LA HACIENDA PÚBLICA/PATRIMONIO	\$0.00	\$0.00	\$0.00	\$0.00	\$0.00
HACIENDA PÚBLICA /PATRIMONIO GENERADO NETO 2018	\$0.00	\$520,312.00	\$250,103.00	\$0.00	\$770,415.00
RESULTADOS DEL EJERCICIO (AHORRO/ DESAHORRO)	\$0.00	\$0.00	\$250,103.00	\$0.00	\$250,103.00
RESULTADOS DE EJERCICIOS ANTERIORES	\$0.00	\$520,312.00	\$0.00	\$0.00	\$520,312.00
REVALÚOS	\$0.00	\$0.00	\$0.00	\$0.00	\$0.00
RESERVAS	\$0.00	\$0.00	\$0.00	\$0.00	\$0.00
RECTIFICACIONES DE RESULTADOS DE EJERCICIOS ANTERIORES	\$0.00	\$0.00	\$0.00	\$0.00	\$0.00
EXCESO O INSUFICIENCIA EN LA ACTUALIZACIÓN DE LA HACIENDA PÚBLICA/ PATRIMONIO NETO 2018	\$0.00	\$0.00	\$0.00	\$0.00	\$0.00
RESULTADO POR POSICIÓN MONETARIA	\$0.00	\$0.00	\$0.00	\$0.00	\$0.00
RESULTADO POR TENENCIA DE ACTIVOS NO MONETARIOS	\$0.00	\$0.00	\$0.00	\$0.00	\$0.00
HACIENDA PÚBLICA / PATRIMONIO NETO FINAL 2018	\$0.00	\$520,312.00	\$250,103.00	\$0.00	\$770,415.00
CAMBIOS EN LA HACIENDA PÚBLICA/PATRIMONIO CONTRIBUIDO NETO 2019	\$0.00	\$0.00	\$0.00	\$0.00	\$0.00
APORTACIONES	\$0.00	\$0.00	\$0.00	\$0.00	\$0.00
DONACIONES DE CAPITAL	\$0.00	\$0.00	\$0.00	\$0.00	\$0.00
ACTUALIZACIÓN DE LA HACIENDA PÚBLICA/PATRIMONIO	\$0.00	\$0.00	\$0.00	\$0.00	\$0.00

VARIACIONES DE LA HACIENDA PÚBLICA / PATRIMONIO GENERADO NETO 2019	\$0.00	\$34,893.17	-\$83,720.04	\$0.00	-\$48,826.87
RESULTADOS DEL EJERCICIO (AHORRO/DESAHORRO)	\$0.00	\$0.00	\$130,632.77	\$0.00	\$130,632.77
RESULTADOS DE EJERCICIOS ANTERIORES	\$0.00	\$34,893.17	-\$250,103.00	\$0.00	-\$215,209.83
REVALÚOS	\$0.00	\$0.00	\$0.00	\$0.00	\$0.00
RESERVAS	\$0.00	\$0.00	\$0.00	\$0.00	\$0.00
RECTIFICACIONES DE RESULTADOS DE EJERCICIOS ANTERIORES	\$0.00	\$0.00	\$35,750.19	\$0.00	\$35,750.19
CAMBIOS EN EL EXCESO O INSUFICIENCIA EN LA ACTUALIZACIÓN DE LA HACIENDA PÚBLICA/ PATRIMONIO NETO 2019					
RESULTADO POR POSICIÓN MONETARIA	\$0.00	\$0.00	\$0.00	\$0.00	\$0.00
RESULTADO POR TENENCIA DE ACTIVOS NO MONETARIOS	\$0.00	\$0.00	\$0.00	\$0.00	\$0.00
HACIENDA PÚBLICA / PATRIMONIO NETO FINAL 2019	\$0.00	\$555,205.17	\$166,382.96	\$0.00	\$721,588.13

"Bajo protesta de decir verdad declaramos que los Estados Financieros y sus notas, son razonablemente correctos y son responsabilidad del emisor"



ALFREDO ARMANDO ARELLANO PAREDES  
DIRECTOR GENERAL DEL M.A.C.



GERARDO JUAREZ LOZANO  
SUBDIRECTOR ADMINISTRATIVO DEL M.A.C.



MUSEO DE ARTE CONTEMPORÁNEO DE SAN LUIS POTOSÍ  
SAN LUIS POTOSÍ  
ESTADO DE FLUJO DE EFECTIVO  
Del 01/ene/2019 al 28/feb/2019

Concepto	2019	2018
<b>FLUJOS DE EFECTIVO DE LAS ACTIVIDADES DE OPERACIÓN</b>		
<b>ORIGEN</b>	<b>\$612,678.43</b>	<b>\$685,587.00</b>
IMPUESTOS	\$0.00	\$0.00
CUOTAS Y APORTACIONES DE SEGURIDAD SOCIAL	\$0.00	\$0.00
CONTRIBUCIONES DE MEJORAS	\$0.00	\$0.00
DERECHOS	\$12,720.00	\$11,920.00
PRODUCTOS	\$4,000.00	\$0.00
APROVECHAMIENTOS	\$0.00	\$0.00
INGRESOS POR VENTA DE BIENES Y PRESTACIÓN DE SERVICIOS	\$0.00	\$0.00
PARTICIPACIONES, APORTACIONES, CONVENIOS, INCENTIVOS DERIVADOS DE LA COLABORACIÓN FISCAL Y FONDOS DISTINTOS DE APORTACIONES	\$0.00	\$0.00
TRANSFERENCIAS, ASIGNACIONES, SUBSIDIOS Y SUBVENCIONES, Y PENSIONES Y JUBILACIONES	\$573,662.77	\$673,667.00
OTROS ORIGENES DE OPERACIÓN	\$22,295.66	\$0.00
<b>APLICACIÓN</b>	<b>\$351,610.90</b>	<b>\$335,484.00</b>
SERVICIOS PERSONALES	\$190,450.00	\$182,000.00
MATERIALES Y SUMINISTROS	\$5,427.53	\$5,440.00
SERVICIOS GENERALES	\$155,733.37	\$168,044.00
TRANSFERENCIAS INTERNAS Y ASIGNACIONES AL SECTOR PÚBLICO	\$0.00	\$0.00
TRANSFERENCIAS AL RESTO DEL SECTOR PÚBLICO	\$0.00	\$0.00
SUBSIDIOS Y SUBVENCIONES	\$0.00	\$0.00
AYUDAS SOCIALES	\$0.00	\$0.00
PENSIONES Y JUBILACIONES	\$0.00	\$0.00
TRANSFERENCIAS A FIDEJCOMISOS, MANDATOS Y OTROS ANÁLOGOS	\$0.00	\$0.00
TRANSFERENCIAS A LA SEGURIDAD SOCIAL	\$0.00	\$0.00
DONATIVOS	\$0.00	\$0.00
TRANSFERENCIAS AL EXTERIOR	\$0.00	\$0.00
PARTICIPACIONES	\$0.00	\$0.00
APORTACIONES	\$0.00	\$0.00
CONVENIOS	\$0.00	\$0.00
OTRAS APLICACIONES DE OPERACIÓN	\$0.00	\$0.00
<b>FLUJOS NETOS DE EFECTIVO POR ACTIVIDADES DE OPERACIÓN</b>	<b>\$261,067.53</b>	<b>\$250,103.00</b>
<b>FLUJOS DE EFECTIVO DE LAS ACTIVIDADES DE INVERSIÓN</b>		
<b>ORIGEN</b>	<b>\$0.00</b>	<b>\$119,644.00</b>
BIENES INMUEBLES, INFRAESTRUCTURA Y CONSTRUCCIONES EN PROCESO	\$0.00	\$0.00
BIENES MUEBLES	\$0.00	\$0.00
OTROS ORIGENES DE INVERSIÓN	\$0.00	\$119,644.00
<b>APLICACIÓN</b>	<b>\$0.00</b>	<b>\$186,450.00</b>
BIENES INMUEBLES, INFRAESTRUCTURA Y CONSTRUCCIONES EN PROCESO	\$0.00	\$0.00
BIENES MUEBLES	\$0.00	\$29,998.00
OTRAS APLICACIONES DE INVERSIÓN	\$0.00	\$156,451.00
<b>FLUJOS NETOS DE EFECTIVO POR ACTIVIDADES DE INVERSIÓN</b>	<b>\$0.00</b>	<b>-\$66,806.00</b>
<b>FLUJO DE EFECTIVO DE LAS ACTIVIDADES DE FINANCIAMIENTO</b>		
<b>ORIGEN</b>	<b>\$0.00</b>	<b>\$0.00</b>
ENDEUDAMIENTO NETO		
EXTERNO	\$0.00	\$0.00
INTERNO	\$0.00	\$0.00
OTROS ORIGENES DE FINANCIAMIENTO	\$0.00	\$0.00
<b>APLICACIÓN</b>	<b>\$0.00</b>	<b>\$0.00</b>
SERVICIOS DE LA DEUDA		
INTERNO	\$0.00	\$0.00
EXTERNO	\$0.00	\$0.00
OTRAS APLICACIONES DE FINANCIAMIENTO	\$0.00	\$0.00
<b>FLUJOS NETOS DE EFECTIVO POR ACTIVIDADES DE FINANCIAMIENTO</b>	<b>\$0.00</b>	<b>\$0.00</b>
<b>INCREMENTO/DISMINUCIÓN NETA EN EL EFECTIVO Y EQUIVALENTES AL EFECTIVO</b>	<b>\$261,067.53</b>	<b>\$183,297.00</b>
EFECTIVO Y EQUIVALENTES AL EFECTIVO AL INICIO DEL EJERCICIO	\$54,226.21	\$172,587.00
EFECTIVO Y EQUIVALENTES AL EFECTIVO AL FINAL DEL EJERCICIO	\$315,293.74	\$355,884.00

"Bajo protesta de decir verdad declaramos que los Estados Financieros y sus notas, son razonablemente correctos y son responsabilidad del emisor".

ALDO EDMUNDO ABELLANO PAREDES  
DIRECTOR GENERAL DEL M.A.C.

GERARDO JUAREZ LOZANO  
SUBDIRECTOR ADMINISTRATIVO DEL M.A.C.



**MUSEO DE ARTE CONTEMPORÁNEO DE SAN LUIS POTOSÍ**  
**SAN LUIS POTOSÍ**  
**ESTADO DE CAMBIOS EN LA SITUACIÓN FINANCIERA**  
 Del 01/ene/2019 al 28/feb/2019

	<u>2019</u>	<u>2018</u>	<u>Origen</u>	<u>Aplicación</u>
<b>ACTIVO</b>	<b>\$843,186.03</b>	<b>\$866,180.00</b>	<b>\$22,993.97</b>	
<b>ACTIVO CIRCULANTE</b>	<b>\$316,428.00</b>	<b>\$382,605.00</b>	<b>\$47,177.00</b>	
EFFECTIVO Y EQUIVALENTES	\$315,293.74	\$355,894.00	\$40,600.26	
DERECHOS A RECIBIR EFECTIVO O EQUIVALENTES	\$134.26	\$6,711.00	\$6,576.74	
DERECHOS A RECIBIR BIENES O SERVICIOS	\$0.00	\$0.00		
INVENTARIOS	\$0.00	\$0.00		
ALMACENES	\$0.00	\$0.00		
ESTIMACIÓN POR PÉRDIDA O DETERIORO DE ACTIVOS CIRCULANTES	\$0.00	\$0.00		
OTROS ACTIVOS CIRCULANTES	\$0.00	\$0.00		
<b>ACTIVO NO CIRCULANTE</b>	<b>\$527,758.03</b>	<b>\$503,575.00</b>		<b>\$24,183.03</b>
INVERSIONES FINANCIERAS A LARGO PLAZO	\$0.00	\$0.00		
DERECHOS A RECIBIR EFECTIVO O EQUIVALENTES A LARGO PLAZO	\$0.00	\$0.00		
BIENES INMUEBLES, INFRAESTRUCTURA Y CONSTRUCCIONES EN PROCESO	\$0.00	\$0.00		
BIENES MUEBLES	\$443,373.18	\$404,975.00		
ACTIVOS INTANGIBLES	\$86,600.00	\$86,600.00		
DEPRECIACIÓN, DETERIORO Y AMORTIZACIÓN ACUMULADA DE BIENES	-\$14,215.15	\$0.00	\$14,215.15	
ACTIVOS DIFERIDOS	\$0.00	\$0.00		
ESTIMACIÓN POR PÉRDIDA O DETERIORO DE ACTIVOS NO CIRCULANTES	\$0.00	\$0.00		
OTROS ACTIVOS NO CIRCULANTES	\$0.00	\$0.00		
<b>PASIVO</b>	<b>\$121,597.90</b>	<b>\$95,765.00</b>	<b>\$25,832.90</b>	
<b>PASIVO CIRCULANTE</b>	<b>\$121,597.90</b>	<b>\$86,765.00</b>	<b>\$25,832.90</b>	
CUENTAS POR PAGAR A CORTO PLAZO	\$121,597.90	\$86,765.00		
DOCUMENTOS POR PAGAR A CORTO PLAZO	\$0.00	\$0.00		
PORCIÓN A CORTO PLAZO DE LA DEUDA PÚBLICA A LARGO PLAZO	\$0.00	\$0.00		
TÍTULOS Y VALORES A CORTO PLAZO	\$0.00	\$0.00		
PASIVOS DIFERIDOS A CORTO PLAZO	\$0.00	\$0.00		
FONDOS Y BIENES DE TERCEROS EN GARANTÍA Y/O ADMINISTRACIÓN A CORTO PLAZO	\$0.00	\$0.00		
PROVISIONES A CORTO PLAZO	\$0.00	\$0.00		
OTROS PASIVOS A CORTO PLAZO	\$0.00	\$0.00		
<b>PASIVO NO CIRCULANTE</b>	<b>\$0.00</b>	<b>\$0.00</b>		
CUENTAS POR PAGAR A LARGO PLAZO	\$0.00	\$0.00		
DOCUMENTOS POR PAGAR A LARGO PLAZO	\$0.00	\$0.00		
DEUDA PÚBLICA A LARGO PLAZO	\$0.00	\$0.00		
PASIVOS DIFERIDOS A LARGO PLAZO	\$0.00	\$0.00		
FONDOS Y BIENES DE TERCEROS EN GARANTÍA Y/O ADMINISTRACIÓN A LARGO PLAZO	\$0.00	\$0.00		

PROVISIONES A LARGO PLAZO

\$0.00  
\$0.00  
\$770,415.00  
\$48,826.87

**HACIENDA PÚBLICA/PATRIMONIO**

**HACIENDA PÚBLICA/PATRIMONIO CONTRIBUIDO**

APORTACIONES	\$0.00	\$0.00
DONACIONES DE CAPITAL	\$0.00	\$0.00
ACTUALIZACIÓN DE LA HACIENDA PÚBLICA/PATRIMONIO	\$0.00	\$0.00
<b>HACIENDA PÚBLICA/PATRIMONIO GENERADO</b>	\$0.00	\$0.00
RESULTADOS DEL EJERCICIO (AHORRO/ DESAHORRO)	\$721,588.13	\$770,415.00
RESULTADOS DE EJERCICIOS ANTERIORES	\$130,632.77	\$250,103.00
REVALUOS	\$555,205.17	\$520,312.00
RESERVAS	\$0.00	\$0.00
RECTIFICACIONES DE RESULTADOS DE EJERCICIOS ANTERIORES	\$0.00	\$0.00
<b>EXCESO O INSUFICIENCIA EN LA ACTUALIZACIÓN DE LA HACIENDA PÚBLICA/PATRIMONIO</b>	\$35,750.19	\$35,750.19
RESULTADO POR POSICIÓN MONETARIA	\$0.00	\$0.00
RESULTADO POR TENENCIA DE ACTIVOS NO MONETARIOS	\$0.00	\$0.00

"Bajo protesta de decir verdad declaramos que los Estados Financieros y sus notas, son razonablemente correctos y son responsabilidad del emisor"

  
ALDO EDMUNDO ARELLANO PAREDES  
DIRECTOR GENERAL DEL M.A.C.

  
GERARDO JUÁREZ LOZANO  
SUBDIRECTOR ADMINISTRATIVO DEL M.A.C.



# MUSEO DE ARTE CONTEMPORÁNEO DE SAN LUIS POTOSÍ

## SAN LUIS POTOSÍ

Estado Analítico del Activo

Del 01/ene./2019 al 28/feb./2019

Usu: MAC/SLP  
Rep: rptEstadoAnalíticoDeActivosYPasivos\_R

Fecha y hora de Impresión: 01/mar./2019 01:39 p. m.

Concepto	Saldo Inicial 1	Cargos del periodo 2	Abonos del periodo 3	Saldo Final 4(1+2-3)	Variación del Periodo (4-1)
<b>ACTIVO</b>	<b>\$590,821.19</b>	<b>\$1,261,912.66</b>	<b>\$1,009,547.73</b>	<b>\$843,186.03</b>	<b>\$252,364.93</b>
ACTIVO CIRCULANTE					
EFFECTIVO Y EQUIVALENTES	\$63,063.07	\$1,261,912.66	\$1,009,547.73	\$315,428.00	\$252,364.93
DERECHOS A RECIBIR EFECTIVO O EQUIVALENTES	\$54,226.21	\$661,395.63	\$400,328.10	\$315,293.74	\$261,067.53
DERECHOS A RECIBIR BIENES O SERVICIOS	\$8,836.86	\$600,517.03	\$609,219.63	\$134.26	<b>-\$8,702.60</b>
INVENTARIOS	\$0.00	\$0.00	\$0.00	\$0.00	\$0.00
ALMACENES	\$0.00	\$0.00	\$0.00	\$0.00	\$0.00
ESTIMACIÓN POR PÉRDIDA O DETERIORO DE ACTIVOS CIRCULANTES	\$0.00	\$0.00	\$0.00	\$0.00	\$0.00
OTROS ACTIVOS CIRCULANTES	\$0.00	\$0.00	\$0.00	\$0.00	\$0.00
<b>ACTIVO NO CIRCULANTE</b>	<b>\$527,758.03</b>	<b>\$0.00</b>	<b>\$0.00</b>	<b>\$527,758.03</b>	<b>\$0.00</b>
INVERSIONES FINANCIERAS A LARGO PLAZO	\$0.00	\$0.00	\$0.00	\$0.00	\$0.00
DERECHOS A RECIBIR EFECTIVO O EQUIVALENTES A LARGO PLAZO	\$0.00	\$0.00	\$0.00	\$0.00	\$0.00
BIENES INMUEBLES, INFRAESTRUCTURA Y CONSTRUCCIONES EN PROCESO	\$443,373.18	\$0.00	\$0.00	\$443,373.18	\$0.00
BIENES MUEBLES	\$86,600.00	\$0.00	\$0.00	\$86,600.00	\$0.00
ACTIVOS INTANGIBLES	<b>-\$14,215.15</b>	\$0.00	\$0.00	<b>-\$14,215.15</b>	\$0.00
DEPRECIACIÓN, DETERIORO Y AMORTIZACIÓN ACUMULADA DE BIENES	\$0.00	\$0.00	\$0.00	\$0.00	\$0.00
ACTIVOS DIFERIDOS	\$0.00	\$0.00	\$0.00	\$0.00	\$0.00
ESTIMACIÓN POR PÉRDIDA O DETERIORO DE ACTIVOS NO CIRCULANTES	\$0.00	\$0.00	\$0.00	\$0.00	\$0.00
OTROS ACTIVOS NO CIRCULANTES	\$0.00	\$0.00	\$0.00	\$0.00	\$0.00





UAE MACSLP  
Rep: rptEstadoAnaliticoDeudaYPasivos

# MUSEO DE ARTE CONTEMPORÁNEO DE SAN LUIS POTOSÍ

SAN LUIS POTOSÍ

Estado Analítico de la Deuda y Otros Pasivos

Del 01/ene./2019 Al 28/feb./2019

Fecha y hora de Impresión | 01.mar./2019  
01.40 p. m.

Denominación de las Deudas	Moneda de Contratación	Institución o País Acreedor	Saldo Inicial del Periodo	Saldo Final del Periodo
<b>DEUDA PÚBLICA</b>				
<b>Corto Plazo</b>				
<b>Deuda Interna</b>				
Instituciones de Crédito	Peso	México	\$0.00	\$0.00
Títulos y Valores	Peso	México	\$0.00	\$0.00
Arrendamientos Financieros	Peso	México	\$0.00	\$0.00
<b>Deuda Externa</b>				
Organismos Financieros Internacionales	Peso	México	\$0.00	\$0.00
Deuda Bilateral	Peso	México	\$0.00	\$0.00
Títulos y Valores	Peso	México	\$0.00	\$0.00
Arrendamientos Financieros	Peso	México	\$0.00	\$0.00
Subtotal Corto Plazo	Peso	México	\$0.00	\$0.00
<b>Largo Plazo</b>				
<b>Deuda Interna</b>				
Instituciones de Crédito	Peso	México	\$0.00	\$0.00
Títulos y Valores	Peso	México	\$0.00	\$0.00
Arrendamientos Financieros	Peso	México	\$0.00	\$0.00
<b>Deuda Externa</b>				
Organismos Financieros Internacionales	Peso	México	\$0.00	\$0.00
Deuda Bilateral	Peso	México	\$0.00	\$0.00
Títulos y Valores	Peso	México	\$0.00	\$0.00
Arrendamientos Financieros	Peso	México	\$0.00	\$0.00
Subtotal Largo Plazo	Peso	México	\$0.00	\$0.00
<b>Otros Pasivos</b>				
<b>Total Deuda y Otros Pasivos</b>	Peso	México	\$0.00	\$121,597.90
	Peso	México	\$0.00	\$121,597.90



# MUSEO DE ARTE CONTEMPORÁNEO DE SAN LUIS POTOSÍ

SAN LUIS POTOSÍ

Estado Analítico de la Deuda y Otros Pasivos

Del 01/ene./2019 Al 28/feb./2019

Fecha y hora de Impresión: 01/mar./2019 01:40 p. m.

USF MACSLP  
Rep. del Estado Analítico Deuda y Pasivos

Denominación de las Deudas	Moneda de Contratación	Institución o País Acreedor	Saldo Inicial del Periodo	Saldo Final del Periodo
<b>DEUDA PÚBLICA</b>				
<p>"Bajo protesta de decir verdad declaramos que los Estados Financieros y sus notas, son razonablemente correctos y son responsabilidad del emisor",</p>				
<p>ALDO EDUARDO ARELLANO PAREDES DIRECTOR GENERAL DEL M.A.C.</p>		<p>GERARDO JUAREZ LOZANO SUBDIRECTOR ADMINISTRATIVO DEL M.A.C.</p>		



Ucr MACS/UP  
Rep: rptBalanzaComptabilistica

# MUSEO DE ARTE CONTEMPORÁNEO DE SAN LUIS POTOSÍ SAN LUIS POTOSÍ

Balanza de Comprobación del 01/ene./2019 al 28/feb./2019

Cuentas de Mayor con saldo y/o movimientos. (De la cuenta: 1000 a la 9000)

Fecha y hora de Impresión 04.mar./2019 11:23 a. m.

Nat.	Cuenta	Nombre de la cuenta	SALDO ANTERIOR		MOVIMIENTOS		SALDO ACTUAL	
			DEUDOR	ACREEDOR	DEUDOR	ACREEDOR	DEUDOR	ACREEDOR
D	1111	EFFECTIVO	\$0.00	\$0.00	\$10,000.00	\$5,000.00	\$5,000.00	\$0.00
D	1112	BANCOS/ TESORERÍA	\$54,226.21	\$0.00	\$651,395.63	\$395,328.10	\$310,293.74	\$0.00
D	1122	CUENTAS POR COBRAR A CORTO PLAZO	\$0.00	\$0.00	\$573,682.77	\$573,682.77	\$0.00	\$0.00
D	1123	DEUDORES DIVERSOS POR COBRAR A CORTO PLAZO	\$4,266.96	\$0.00	\$10,134.26	\$14,266.86	\$134.26	\$0.00
D	1124	INGRESOS POR RECUPERAR A CORTO PLAZO	\$4,570.00	\$0.00	\$16,720.00	\$21,290.00	\$0.00	\$0.00
D	1241	MOBILIARIO Y EQUIPO DE ADMINISTRACIÓN Y RECREATIVO	\$364,666.19	\$0.00	\$0.00	\$0.00	\$364,666.19	\$0.00
D	1243	MOBILIARIO Y EQUIPO EDUCACIONAL Y RECREATIVO	\$43,803.99	\$0.00	\$0.00	\$0.00	\$43,803.99	\$0.00
D	1247	COLECCIONES, OBRAS DE ARTE Y OBJETOS VALIOSOS	\$34,800.00	\$0.00	\$0.00	\$0.00	\$34,800.00	\$0.00
D	1391	SOFTWARE	\$98,600.00	\$0.00	\$0.00	\$0.00	\$98,600.00	\$0.00
A	1263	DEPRECIACIÓN ACUMULADA DE BIENES MUEBLES	\$0.00	\$14,215.15	\$0.00	\$0.00	\$0.00	\$14,215.15
A	2111	SERVICIOS PERSONALES POR PAGAR A CORTO PLAZO	\$0.00	\$0.00	\$180,450.00	\$180,450.00	\$0.00	\$0.00
A	2112	PROVEEDORES POR PAGAR A CORTO PLAZO	\$0.00	\$0.00	\$160,957.90	\$269,097.00	\$0.00	\$108,138.10
A	2117	RETENCIONES Y CONTRIBUCIONES POR PAGAR A CORTO PLAZO	\$0.00	\$0.00	\$13,798.00	\$27,247.50	\$0.00	\$13,458.80
A	2119	OTRAS CUENTAS POR PAGAR A CORTO PLAZO	\$0.00	\$0.00	\$5,493.00	\$5,493.00	\$0.00	\$0.00
A	3210	RESULTADOS DEL EJERCICIO (AHORRO/ DESAHORRO)	\$0.00	\$0.00	\$0.00	\$0.00	\$0.00	\$0.00
A	3220	RESULTADOS DE EJERCICIOS ANTERIORES	\$0.00	\$555,205.17	\$0.00	\$0.00	\$0.00	\$555,205.17
A	3232	CAMBIOS POR ERRORES CONTABLES	\$0.00	\$35,615.93	\$0.00	\$134.26	\$0.00	\$35,750.19
A	4141	DERECHOS POR EL USO, GOCE, APROVECHAMIENTO O EXPLOTACIÓN DE BIENES DE DOMINIO PÚBLICO	\$0.00	\$0.00	\$0.00	\$12,720.00	\$0.00	\$12,720.00
A	4151	PRODUCTOS	\$0.00	\$0.00	\$0.00	\$4,000.00	\$0.00	\$4,000.00
A	4321	TRANSFERENCIAS Y ASIGNACIONES	\$0.00	\$0.00	\$0.00	\$573,682.77	\$0.00	\$573,682.77
D	5112	REMUNERACIONES AL PERSONAL DE CARÁCTER TRANSITORIO	\$0.00	\$0.00	\$190,450.00	\$0.00	\$190,450.00	\$0.00
D	5121	MATERIALES DE ADMINISTRACIÓN, EMISIÓN DE DOCUMENTOS Y ARTICULOS OFICIALES	\$0.00	\$0.00	\$2,770.74	\$0.00	\$2,770.74	\$0.00
D	5122	ALIMENTOS Y UTENSILIOS	\$0.00	\$0.00	\$1,536.79	\$0.00	\$1,536.79	\$0.00
D	5124	MATERIALES Y ARTICULOS DE CONSTRUCCIÓN Y DE REPARACIÓN	\$0.00	\$0.00	\$560.00	\$0.00	\$560.00	\$0.00
D	5129	HERRAMIENTAS, REFACCIONES Y ACCESORIOS MENORES	\$0.00	\$0.00	\$560.00	\$0.00	\$560.00	\$0.00
D	5131	SERVICIOS BÁSICOS	\$0.00	\$0.00	\$14,505.73	\$0.00	\$14,505.73	\$0.00
D	5133	SERVICIOS PROFESIONALES, CIENTÍFICOS Y TÉCNICOS Y OTROS SERVICIOS	\$0.00	\$0.00	\$189,016.68	\$0.00	\$189,016.68	\$0.00
D	5134	SERVICIOS FINANCIEROS, BANCARIOS Y COMERCIALES	\$0.00	\$0.00	\$1,393.16	\$0.00	\$1,393.16	\$0.00
D	5135	SERVICIOS DE INSTALACIÓN, REPARACIÓN, MANTENIMIENTO Y CONSERVACIÓN	\$0.00	\$0.00	\$20,129.94	\$0.00	\$20,129.94	\$0.00
D	5137	SERVICIOS DE TRASLADO Y VIÁTICOS	\$0.00	\$0.00	\$745.31	\$0.00	\$745.31	\$0.00
D	5138	SERVICIOS OFICIALES	\$0.00	\$0.00	\$26,950.65	\$0.00	\$26,950.65	\$0.00
D	5139	OTROS SERVICIOS GENERALES	\$0.00	\$0.00	\$1,129.00	\$0.00	\$1,129.00	\$0.00
D	8110	LEY DE INGRESOS ESTIMADA	\$0.00	\$0.00	\$5,114,916.56	\$0.00	\$5,114,916.56	\$0.00
A	8120	LEY DE INGRESOS POR EJECUTAR	\$0.00	\$0.00	\$590,382.77	\$5,114,916.56	\$0.00	\$4,524,536.79
A	8140	LEY DE INGRESOS DEVENGADA	\$0.00	\$0.00	\$590,382.77	\$0.00	\$590,382.77	\$0.00
A	8150	LEY DE INGRESOS RECAUDADA	\$0.00	\$0.00	\$0.00	\$590,382.77	\$0.00	\$590,382.77
A	8310	PRESUPUESTO DE EGRESOS APROBADO	\$0.00	\$0.00	\$0.00	\$5,114,916.56	\$0.00	\$5,114,916.56
D	8220	PRESUPUESTO DE EGRESOS POR EJERCER	\$0.00	\$0.00	\$5,182,061.55	\$1,612,300.00	\$3,570,861.55	\$0.00
A	8230	MODIFICACIONES AL PRESUPUESTO DE EGRESOS APROBADO	\$0.00	\$0.00	\$5,000.00	\$68,063.00	\$0.00	\$63,063.00
D	9340	PRESUPUESTO DE EGRESOS COMPROMETIDO	\$0.00	\$0.00	\$1,607,300.00	\$459,750.00	\$1,147,550.00	\$0.00



UAF MACSLUP  
Rep: rptBalanzaComprobacion

# MUSEO DE ARTE CONTEMPORÁNEO DE SAN LUIS POTOSÍ SAN LUIS POTOSÍ

Balanza de Comprobación del 01/ene./2019 al 28/feb./2019

Cuentas de Mayor con saldo y/o movimientos. (De la cuenta: 1000 a la 9000)

Fecha y hora de Impresión | 04/mar./2019 | 11:23 a. m.

Nat.	Cuenta	Nombre de la cuenta	SALDO ANTERIOR		MOVIMIENTOS		SALDO ACTUAL	
			DEUDOR	ACREEDOR	DEUDOR	ACREEDOR	DEUDOR	ACREEDOR
D	8250	PRESUPUESTO DE EGRESOS DEVENGADO	\$0.00	\$0.00	\$459,750.00	\$432,813.22	\$26,936.78	\$0.00
C	8250	PRESUPUESTO DE EGRESOS EJERCIDO	\$0.00	\$0.00	\$432,813.22	\$351,610.90	\$81,202.32	\$0.00
C	8270	PRESUPUESTO DE EGRESOS PAGADO	\$0.00	\$0.00	\$351,610.90	\$0.00	\$351,610.90	\$0.00
Sumas =>			\$605,036.25	\$605,036.25	\$16,427,492.34	\$16,427,492.34	\$11,610,051.30	\$11,610,051.30

ALDO EDMUNDO REILLO PAREDES  
DIRECTOR GENERAL DEL M.A.C.

GERARDO JUAREZ LOZANO  
SUBDIRECTOR ADMINISTRATIVO DEL M.A.C.



## Notas a los Estados Financieros Al 28 de febrero de 2019

Las presentes notas forman parte de los Estados Financieros del Museo de Arte Contemporáneo de San Luis Potosí; las cuales fueron elaboradas al 28 de febrero de 2019 e incluyen la información financiera, presupuestaria y programática del ejercicio.

### 1. Notas de Gestión Administrativa

#### Nota 1. Introducción

Las notas de gestión administrativa, revelan el contexto de los aspectos económico financieros más relevantes que influyen en las decisiones del período, y que fueron considerados en la elaboración de los estados financieros, con la finalidad de tener una mejor comprensión de los mismos y de las características particulares que los afectan o pudieran afectar en períodos posteriores.

#### Nota 2. Autorización e Historia

El Museo de Arte Contemporáneo de San Luis Potosí se crea como un organismo descentralizado del Poder Ejecutivo del Estado Libre y Soberano de San Luis Potosí, sectorizado en la Secretaría de Cultura, con personalidad jurídica y patrimonios propios, cuyo objeto será investigar, exhibir, rescatar, conservar, resguardar, custodiar, promover y difundir el arte contemporáneo en todas sus manifestaciones.

El museo tributará conforme al Título III de Régimen de las Personas Morales con Fines No Lucrativos

Actualmente este organismo tiene las siguientes consideraciones fiscales

- Entero de retenciones ISR por sueldos y salarios e ingresos asimilables a salarios,
- Entero de retenciones ISR por servicios profesionales,
- Entero de retenciones ISR por arrendamiento.

Estructura Organizacional Básica:

#### 1. Secretaría de Cultura

##### 1.1. Dirección General

##### 1.1.1. Subdirección Administrativa

1.1.1.1. Museografía

1.1.1.2. Diseño

1.1.1.3. Relaciones Públicas y Servicios Educativos



- 1.1.1.1.4. Documentación y registro
- 1.1.1.1.5. Seguridad y Mantenimiento
- 1.1.1.1.6. Contabilidad

### Nota 3. Bases de preparación de los Estados Financieros

Los presentes estados financieros fueron preparados de acuerdo con las reglas de Contabilidad Gubernamental autorizadas por la Secretaría de Hacienda y Crédito Público, a través del Consejo Nacional de Armonización Contable en sus Postulados Básicos, sus marcos conceptuales dentro de los lineamientos publicados por el CONAC, así como también de la Ley General de Contabilidad Gubernamental, la Ley de Presupuesto, Contabilidad y Gasto Público de San Luis Potosí y su reglamento, la Ley de Ingresos y el Presupuesto de Egresos para el presente ejercicio.

### Nota 4. Características del Sistema Automatizado de Administración y Contabilidad Gubernamental .Net (SAACG.NET)

La información contable ha sido preparada con el Sistema Automatizado de Administración y Contabilidad Gubernamental .Net el cual cumple con las siguientes características

- Atiende la normatividad emitida por el **CONAC**.
- Integra en el proceso administrativo los momentos contables del ingreso y el egreso aplicando un enfoque de gestión.
- Integra un control presupuestario con sus clasificadores correspondientes.
- Sistema de Ingresos simplificado.
- Sistema de Adquisiciones / Compras.
- Cuenta con un control para la tesorería con órdenes de pago y elaboración de cheques.
- Posee un control de seguridad de acceso con usuarios, perfiles y permisos.
- Cuenta con reportes de estados financieros armonizados con la **LGCG**.

### Nota 5. Políticas de Contabilidad significativas

- Los ingresos del Museo de Arte Contemporáneo provienen de Secretaría de Finanzas, para sufragar los gastos de operación e inversión, conforme al presupuesto autorizado en cada ejercicio fiscal.
- Los registros contables se llevan con base acumulativa.
- La contabilización de las transacciones de gasto se hace conforme a la fecha de su realización, independiente de la de su pago de la de su pago, y la del ingreso se registrará cuando exista jurídicamente el derecho de cobro.
- Los estados financieros han sido preparados sobre la base de costo histórico; por lo tanto, no se reconocen los efectos de la inflación.



## 2. Notas De Desglose

### 2.1 Notas al estado de situación financiera

El estado de Situación financiera muestra el origen y la aplicación de los recursos a una fecha correspondiente, refleja los bienes y derechos clasificados en rubros de acuerdo a su disponibilidad al igual que sus obligaciones o compromisos, agrupándolos con relación a su exigibilidad, y la hacienda pública.

#### Efectivo y equivalentes

Comprende principalmente depósitos bancarios en cuentas de cheques en moneda nacional fácilmente convertibles a efectivo, aperturadas en los bancos BBVA Bancomer, en donde se depositan los ingresos por taquilla y BANORTE se utiliza para la recepción de los recursos y el pago de los gastos operativos del organismo.

Caja chica se utiliza para efecto de cubrir los gastos menores de operación en ciertas áreas.

Los saldos se desglosan de la siguiente manera:

a) Efectivo.....	\$ 5,000.00
El saldo en la cuenta de Efectivo se integra por:	
Caja Chica, se cancela con la comprobación de gastos realizados bajo este concepto.	
b) Bancos/Tesorería	\$ 310,293.74
El saldo de bancos se integra de la siguiente manera:	
1112-01-001 Bancomer 0168016186...\$	15,327.90
1112-02-001 Banorte 0606998277.....\$	294,965.84

#### Derechos a recibir o equivalentes

Integrado principalmente el valor a cargo de terceros y a favor de la entidad, por concepto de: Deudores Diversos por entrega de efectivo por percepción de Gastos por Comprobar.

c) Deudores diversos por cobrar a corto plazo.....	\$ 134.26
1123-001 David Gerardo García Reséndiz	
Se hace el cargo por concepto de Viáticos.	
El saldo en deudores se cancela con la comprobación de viáticos (facturas, recibos, etc.) en caso de que comprueben menos de lo que se les entregó deberán reintegrar a la cuenta de Banorte la diferencia.	



Bienes Inmuebles

Las inversiones en activo fijo se registran a su costo histórico de adquisición, que comprende el valor según factura y demás erogaciones necesarias para colocarlos en condiciones de utilización.

d) Bienes muebles.....	\$ 443,373.18
El saldo en la cuenta se integra por:	
1241 Mobiliario y equipo de administración.....	\$ 364,669.19
1242 Mobiliario y equipo educacional y recreativo...\$	43,903.99
1247 Colecciones y obras de arte y objetos valiosos.\$	34,800.00

Activos Intangibles

Bienes de carácter no monetario y sin apariencia física

e) Activos intangibles.....	\$ 98,600.00
El saldo en la cuenta se integra por:	
1251 Software.....	\$ 98,600.00

Cuentas por Pagar a Corto Plazo

El pasivo circulante se integra de Servicios Personales, adeudos a Proveedores y por Retenciones y Contribuciones derivadas principalmente del ISR a cargo del personal y honorarios profesionales.

f) Cuentas por pagar a corto plazo.....	\$ 121,597.90
El saldo en la cuenta se integra por:	
2112 Proveedores por pagar a Corto Plazo.....	\$ 108,139.10
2117 Retenciones y contribuciones por pagar a C.P.	\$ 13,458.80

Hacienda Pública/ Patrimonio Generado

El rubro de Hacienda/Patrimonio asciende a \$ 721,588.13 pesos, de los cuales el importe de \$ 130,632.77 pesos corresponde al Resultado de Ahorro/ Desahorro del Ejercicio; el importe de \$ 555,205.17 pesos corresponde a Resultado de Ejercicios Anteriores y una rectificación de ejercicios anteriores por \$ 35,750.19 pesos.



## 2.2 Notas al estado de Actividades

El estado de Actividades muestra el resultado de las operaciones de ingresos y gastos del organismo que se informa, clasificando los ingresos y gastos, de acuerdo a los criterios del Clasificador de Rubro de Ingresos y al Clasificador por Objeto del Gasto, reflejando al 28 de febrero del ejercicio fiscal 2019 un Ahorro de \$ 130,632.77 pesos.

### Ingresos de la Gestión

Los ingresos devengados reflejados en el Estado de Actividades ascienden a \$ 590,382.77 pesos, los cuales se integran de la siguiente forma:

g) Total, ingresos y otros beneficios.....	\$ 590,382.77
Se integra por:	
Derechos.....	\$ 12,720.00
Productos.....	\$ 4,000.00
Transferencias, asignaciones, subsidios y subvenciones, y pensiones y jubilaciones.....	\$573,662.77
El rubro de Productos se integra por la Concesión de renta de espacios dentro del MAC	

### Gastos y Otras Pérdidas

Los gastos ascendieron a \$ 459,750.00 pesos, los cuales se integran por Capitulo del Gasto de la siguiente forma:

h) Gastos de Funcionamiento.....	\$ 459,750.00
Se integra por:	
Servicios Personales.....	\$ 190,450.00
Materiales y Suministros.....	\$ 5,427.53
Servicios Generales.....	\$ 263,872.47

## 2.3 Estado de Variaciones de la Hacienda/Pública

El estado de Variaciones de la Hacienda Pública/ Patrimonio indica la variación neta realizada en el Patrimonio de la Entidad, derivada principalmente de resultados positivos obtenidos y por los incrementos o decrementos realizados al patrimonio.

El concepto de Hacienda Pública/Patrimonio Generado Neto 2018, por el importe de \$ 520,312.00, refleja los resultados acumulados de ejercicios anteriores de la Entidad



El concepto de Resultado del Ejercicio (Ahorro/Desahorro) de 2019 se encuentran integrados por \$ 130,632.77 pesos.

#### **2.4 Estado de Flujo de Efectivo**

El estado de Flujo de efectivo del 01 de enero al 28 de febrero de 2019, muestra en el rubro de Flujos netos de efectivo por actividades de operación un importe de \$ 261,067.53, así como en el rubro de Efectivo y Equivalentes de Efectivo al Inicio del Ejercicio un importe de \$ 54,226.21 pesos y al final del periodo un importe por \$ 315,293.74 pesos.

### **3. Notas de Memoria (Cuentas de orden)**

#### **3.1 Estado analítico de Ingresos Presupuestales**

El estado Analítico de los Ingresos Presupuestales se formuló de acuerdo a la clasificación indicada en las notas de memoria de los Estado Financieros emitidos por el CONAC.

Para el presente ejercicio se aprobó Presupuesto de Ingresos de \$ 5,114,918.56, los cuales se integran por \$ 82,400.00 bajo el concepto de Derechos, \$ 24,000.00 por el concepto de Productos y \$ 5,008,518.56 por el concepto de Transferencias, Asignaciones, subsidios y Subvenciones.

Al 28 de febrero de 2019 se tienen ingresos propios recaudados por \$ 590,382.77 pesos, que corresponden a \$ 12,720.00 por el concepto de Derechos, \$ 4,000.00 bajo el rubro de Productos y \$ 573,662.77 por Transferencias.

#### **3.2 Estado del Ejercicio del Presupuesto de Egresos por Capítulo de Gasto**

El estado Analítico de los Egresos Presupuestales se formuló de acuerdo a la clasificación indicada de las notas de memoria emitidas por el CONAC.

El Estado Del Ejercicio Del Presupuesto De Egresos, refleja un Presupuesto Original Aprobado por \$ 5,114,918.56 pesos, se hace una ampliación al presupuesto de \$ 63,063.00 ya que al inicio del año se tenía este presupuesto disponible del ejercicio 2018 mismo que será aplicado para gastos del 2019.



El presupuesto de egresos devengado al cierre del periodo es de \$ 459,750.00 pesos, un presupuesto sin devengar de \$ 4,718,231.56 pesos; ejercido de \$ 432,813.22 y un presupuesto pagado de \$ 351,610.90 pesos.

"Bajo protesta de decir la verdad, declaramos que los Estados Financieros y sus notas, son razonablemente correctos y son responsabilidad del emisor"

**ALDO EDMUNDO ABELLANO PAREDES**  
**DIRECTOR GENERAL**  
**MUSEO DE ARTE CONTEMPORÁNEO**

**GERARDO JUAREZ LOZANO**  
**SUBDIRECTOR ADMINISTRATIVO**  
**MUSEO DE ARTE CONTEMPORÁNEO**



MUSEO DE ARTE CONTEMPORÁNEO DE SAN LUIS POTOSÍ  
SAN LUIS POTOSÍ

Informe de Pasivos Contingentes  
al 28/feb./2019

Usu: MACSIP  
Rep: rptPasivosContingentes

Fecha y hora de Impresión: 01/mar./2019 11:00 a. m.

"En cumplimiento a lo dispuesto en los artículos 46, fracción I, inciso d. y 52 de la Ley General de Contabilidad Gubernamental, y de conformidad con lo establecido en el capítulo VII, numeral III, inciso g) del Manual de Contabilidad Gubernamental emitido por el CONAC, el ente público informa lo siguiente:"

NO APLICA

"Bajo protesta de decir verdad declaramos que los Estados Financieros y sus notas, son razonablemente correctos y son responsabilidad del emisor".

ALDO EDMUNDO ARELLANO PAREDES

DIRECTOR GENERAL DEL M.A.C.

GERARDO JUÁREZ LOZANO

SUBDIRECTOR ADMINISTRATIVO DEL M.A.C.



# MUSEO DE ARTE CONTEMPORÁNEO DE SAN LUIS POTOSÍ

## SAN LUIS POTOSÍ

### Estado Analítico de Ingresos

Del 01/ene./2019 Al 28/feb./2019

Fecha y hora de Impresión | 04/mar./2019 | 11:11 a. m.

Usu: MACSLP  
Rep: rptEstadoPresupuestoIngresosR0\_CP

Rubros de los Ingresos	Ingreso					Diferencia (6=5-1)
	Estimado (1)	Ampliaciones / (Reducciones) (2)	Modificado (3=1+2)	Devengados (4)	Recaudado (5)	
IMPUESTOS	\$0.00	\$0.00	\$0.00	\$0.00	\$0.00	0.00
CUOTAS Y APORTACIONES DE SEGURIDAD SOCIAL	\$0.00	\$0.00	\$0.00	\$0.00	\$0.00	0.00
CONTRIBUCIONES DE MEJORAS	\$0.00	\$0.00	\$0.00	\$0.00	\$0.00	0.00
DERECHOS	\$82,400.00	\$0.00	\$82,400.00	\$12,720.00	\$12,720.00	-69,680.00
PRODUCTOS	\$24,000.00	\$0.00	\$24,000.00	\$4,000.00	\$4,000.00	-20,000.00
APROVECHAMIENTOS	\$0.00	\$0.00	\$0.00	\$0.00	\$0.00	0.00
INGRESOS POR VENTA DE BIENES, PRESTACIÓN DE SERVICIOS Y PARTICIPACIONES, APORTACIONES, CONVENIOS INCENTIVOS DE TRANSFERENCIAS, ASIGNACIONES, SUBSIDIOS Y SUBVENCIÓN	\$5,008,518.56	\$0.00	\$5,008,518.56	\$573,662.77	\$573,662.77	-4,434,855.79
INGRESOS DERIVADOS DE FINANCIAMIENTO	\$0.00	\$0.00	\$0.00	\$0.00	\$0.00	0.00
<b>Total</b>	<b>\$5,114,918.56</b>	<b>\$0.00</b>	<b>\$5,114,918.56</b>	<b>\$580,382.77</b>	<b>\$580,382.77</b>	<b>-4,524,535.79</b>

Estado Analítico de Ingresos por Fuente de Financiamiento	Ingreso					Diferencia (6=5-1)
	Estimado (1)	Ampliaciones / (Reducciones) (2)	Modificado (3=1+2)	Devengados (4)	Recaudado (5)	
<b>Ingresos del Poder Ejecutivo Federal o Estatal y de los Municipios</b>						
IMPUESTOS	\$0.00	\$0.00	\$0.00	\$0.00	\$0.00	0.00
CUOTAS Y APORTACIONES DE SEGURIDAD SOCIAL	\$0.00	\$0.00	\$0.00	\$0.00	\$0.00	0.00
CONTRIBUCIONES DE MEJORAS	\$0.00	\$0.00	\$0.00	\$0.00	\$0.00	0.00
DERECHOS	\$82,400.00	\$0.00	\$82,400.00	\$12,720.00	\$12,720.00	-69,680.00
PRODUCTOS	\$24,000.00	\$0.00	\$24,000.00	\$4,000.00	\$4,000.00	-20,000.00
APROVECHAMIENTOS	\$0.00	\$0.00	\$0.00	\$0.00	\$0.00	0.00
PARTICIPACIONES, APORTACIONES, CONVENIOS INCENTIVOS Y SUBVENCIÓN	\$5,008,518.56	\$0.00	\$5,008,518.56	\$573,662.77	\$573,662.77	-4,434,855.79
TRANSFERENCIAS, ASIGNACIONES, SUBSIDIOS Y SUBVENCIÓN	\$0.00	\$0.00	\$0.00	\$0.00	\$0.00	0.00
<b>Ingresos de los Entes Públicos de los Poderes Legislativo y Judicial, de los Organos Autónomos y del Sector Paraestatal o Paramunicipal, así como de las Empresas Productivas del Estado</b>						
CUOTAS Y APORTACIONES DE SEGURIDAD SOCIAL	\$0.00	\$0.00	\$0.00	\$0.00	\$0.00	0.00
PRODUCTOS	\$0.00	\$0.00	\$0.00	\$0.00	\$0.00	0.00
INGRESOS POR VENTA DE BIENES, PRESTACIÓN DE SERVICIOS Y PARTICIPACIONES, ASIGNACIONES, SUBSIDIOS Y SUBVENCIÓN	\$0.00	\$0.00	\$0.00	\$0.00	\$0.00	0.00
TRANSFERENCIAS, ASIGNACIONES, SUBSIDIOS Y SUBVENCIÓN	\$0.00	\$0.00	\$0.00	\$0.00	\$0.00	0.00
<b>Ingresos Derivados de Financiamiento</b>						
<b>Total</b>	<b>\$5,114,918.56</b>	<b>\$0.00</b>	<b>\$5,114,918.56</b>	<b>\$580,382.77</b>	<b>\$580,382.77</b>	<b>-4,524,535.79</b>

**Total** **\$5,114,918.56** **\$0.00** **\$5,114,918.56** **\$580,382.77** **\$580,382.77** **-4,524,535.79**

**Ingresos Excedentes**



# MUSEO DE ARTE CONTEMPORÁNEO DE SAN LUIS POTOSÍ

## SAN LUIS POTOSÍ

Estado Analítico de Ingresos  
Del 01/ene./2019 Al 28/feb./2019

Fecha y hora de Impresión: 04/mar./2019 11:11 a. m.

Usu: MACSLP  
Rep: rptEstadoFinanJuntalgesRSB\_CP

Rubros de los Ingresos	Ingreso					Diferencia (6=5-1)
	Estimado (1)	Ampliaciones / (Reducciones) (2)	Modificado (3=1+2)	Devengados (4)	Recaudado (5)	
IMPUESTOS	\$0.00	\$0.00	\$0.00	\$0.00	\$0.00	0.00
CUOTAS Y APORTACIONES DE SEGURIDAD SOCIAL	\$0.00	\$0.00	\$0.00	\$0.00	\$0.00	0.00
CONTRIBUCIONES DE MEJORAS	\$0.00	\$0.00	\$0.00	\$0.00	\$0.00	0.00
DERECHOS	\$82,400.00	\$0.00	\$82,400.00	\$12,720.00	\$12,720.00	-69,680.00
PRODUCTOS	\$24,000.00	\$0.00	\$24,000.00	\$4,000.00	\$4,000.00	-20,000.00
APROVECHAMIENTOS	\$0.00	\$0.00	\$0.00	\$0.00	\$0.00	0.00
INGRESOS POR VENTA DE BIENES, PRESTACIÓN DE SERVICIOS Y PARTICIPACIONES, APORTACIONES, CONVENIOS, INCENTIVOS DI	\$0.00	\$0.00	\$0.00	\$0.00	\$0.00	0.00
TRANSFERENCIAS, ASIGNACIONES, SUBSIDIOS Y SUBVENCIÓN	\$5,008,518.56	\$0.00	\$5,008,518.56	\$573,662.77	\$573,662.77	-4,434,855.79
INGRESOS DERIVADOS DE FINANCIAMIENTO	\$0.00	\$0.00	\$0.00	\$0.00	\$0.00	0.00
<b>Total</b>	<b>\$5,114,918.56</b>	<b>\$0.00</b>	<b>\$5,114,918.56</b>	<b>\$590,382.77</b>	<b>\$590,382.77</b>	<b>-4,524,535.78</b>

Estado Analítico de Ingresos por Fuente de Financiamiento	Ingreso					Diferencia (6=5-1)
	Estimado (1)	Ampliaciones / (Reducciones) (2)	Modificado (3=1+2)	Devengados (4)	Recaudado (5)	
IMPUESTOS	\$0.00	\$0.00	\$0.00	\$0.00	\$0.00	0.00
CUOTAS Y APORTACIONES DE SEGURIDAD SOCIAL	\$0.00	\$0.00	\$0.00	\$0.00	\$0.00	0.00
CONTRIBUCIONES DE MEJORAS	\$0.00	\$0.00	\$0.00	\$0.00	\$0.00	0.00
DERECHOS	\$82,400.00	\$0.00	\$82,400.00	\$12,720.00	\$12,720.00	-69,680.00
PRODUCTOS	\$24,000.00	\$0.00	\$24,000.00	\$4,000.00	\$4,000.00	-20,000.00
APROVECHAMIENTOS	\$0.00	\$0.00	\$0.00	\$0.00	\$0.00	0.00
PARTICIPACIONES, APORTACIONES, CONVENIOS, INCENTIVOS	\$0.00	\$0.00	\$0.00	\$0.00	\$0.00	0.00
TRANSFERENCIAS, ASIGNACIONES, SUBSIDIOS Y SUBVENCIÓN	\$5,008,518.56	\$0.00	\$5,008,518.56	\$573,662.77	\$573,662.77	-4,434,855.79
<b>Total</b>	<b>\$5,114,918.56</b>	<b>\$0.00</b>	<b>\$5,114,918.56</b>	<b>\$590,382.77</b>	<b>\$590,382.77</b>	<b>-4,524,535.78</b>

Ingresos del Poder Ejecutivo Federal o Estatal y de los Municipios	Ingreso					Diferencia (6=5-1)
	Estimado (1)	Ampliaciones / (Reducciones) (2)	Modificado (3=1+2)	Devengados (4)	Recaudado (5)	
IMPUESTOS	\$0.00	\$0.00	\$0.00	\$0.00	\$0.00	0.00
CUOTAS Y APORTACIONES DE SEGURIDAD SOCIAL	\$0.00	\$0.00	\$0.00	\$0.00	\$0.00	0.00
CONTRIBUCIONES DE MEJORAS	\$0.00	\$0.00	\$0.00	\$0.00	\$0.00	0.00
DERECHOS	\$82,400.00	\$0.00	\$82,400.00	\$12,720.00	\$12,720.00	-69,680.00
PRODUCTOS	\$24,000.00	\$0.00	\$24,000.00	\$4,000.00	\$4,000.00	-20,000.00
APROVECHAMIENTOS	\$0.00	\$0.00	\$0.00	\$0.00	\$0.00	0.00
PARTICIPACIONES, APORTACIONES, CONVENIOS, INCENTIVOS	\$0.00	\$0.00	\$0.00	\$0.00	\$0.00	0.00
TRANSFERENCIAS, ASIGNACIONES, SUBSIDIOS Y SUBVENCIÓN	\$5,008,518.56	\$0.00	\$5,008,518.56	\$573,662.77	\$573,662.77	-4,434,855.79
<b>Total</b>	<b>\$5,114,918.56</b>	<b>\$0.00</b>	<b>\$5,114,918.56</b>	<b>\$590,382.77</b>	<b>\$590,382.77</b>	<b>-4,524,535.78</b>

Ingresos de los Entes Públicos de los Poderes Legislativo y Judicial, de los Organos Autónomos y del Sector Paraestatal o Paramunicipal, así como de las Empresas Productivas del Estado	Ingreso					Diferencia (6=5-1)
	Estimado (1)	Ampliaciones / (Reducciones) (2)	Modificado (3=1+2)	Devengados (4)	Recaudado (5)	
CUOTAS Y APORTACIONES DE SEGURIDAD SOCIAL	\$0.00	\$0.00	\$0.00	\$0.00	\$0.00	0.00
PRODUCTOS	\$0.00	\$0.00	\$0.00	\$0.00	\$0.00	0.00
INGRESOS POR VENTA DE BIENES, PRESTACIÓN DE SERVICIOS	\$0.00	\$0.00	\$0.00	\$0.00	\$0.00	0.00
TRANSFERENCIAS, ASIGNACIONES, SUBSIDIOS Y SUBVENCIÓN	\$0.00	\$0.00	\$0.00	\$0.00	\$0.00	0.00
<b>Total</b>	<b>\$0.00</b>	<b>\$0.00</b>	<b>\$0.00</b>	<b>\$0.00</b>	<b>\$0.00</b>	<b>0.00</b>

Ingresos Derivados de Financiamiento	Ingreso					Diferencia (6=5-1)
	Estimado (1)	Ampliaciones / (Reducciones) (2)	Modificado (3=1+2)	Devengados (4)	Recaudado (5)	
<b>Total</b>	<b>\$5,114,918.56</b>	<b>\$0.00</b>	<b>\$5,114,918.56</b>	<b>\$590,382.77</b>	<b>\$590,382.77</b>	<b>-4,524,535.78</b>



Usr: MACSLP  
Rep: rptEstadoPresupuestoIngresosRE\_CDP

# MUSEO DE ARTE CONTEMPORÁNEO DE SAN LUIS POTOSÍ

## SAN LUIS POTOSÍ

Estado Analítico de Ingresos

Del 01/ene./2019 Al 28/feb./2019

Fecha y

04/mar./2019  
hora de Impresión 11:11 a. m.

ALDO EDUARDO ARELLANO PAREDES  
DIRECTOR GENERAL DEL M.A.C.

GERARDO JUAREZ LOZANO  
SUBDIRECTOR ADMINISTRATIVO DEL M.A.C.



MUSEO DE ARTE CONTEMPORÁNEO DE SAN LUIS POTOSÍ  
SAN LUIS POTOSÍ

Estado Analítico del Ejercicio Presupuesto de Egresos

Clasificación Administrativa

Del 01/ene./2019 Al 28/feb./2019

Fecha y

04/mar./2019  
hora de Impresión 11:13 a. m.

USU: MACSEP  
Rep: rptEstadoPresupuestoEgresos\_UA3

Concepto	Egresos					Subejercicio 6 = ( 3 - 4 )
	Aprobado 1	Ampliaciones / (Reducciones) 2	Modificado 3=(1+2)	Devengado 4	Pagado 5	

<b>Sin Ramo/Dependencia</b>						
MUSEO DE ARTE CONTEMPORANEO DE SAN LUIS POTOS	\$5,114,918.56	\$63,063.00	\$5,177,981.56	\$459,750.00	\$351,610.90	\$4,718,231.56
<b>Sin Ramo/Dependencia</b>	\$5,114,918.56	\$63,063.00	\$5,177,981.56	\$459,750.00	\$351,610.90	\$4,718,231.56
<b>Total Final</b>	\$5,114,918.56	\$63,063.00	\$5,177,981.56	\$459,750.00	\$351,610.90	\$4,718,231.56

  
ALDO EDMUNDO ARELLANO PAREDES  
DIRECTOR GENERAL DEL M.A.C.

  
GERARDO JUÁREZ LOZANO  
SUBDIRECTOR ADMINISTRATIVO DEL M.A.C.



# MUSEO DE ARTE CONTEMPORÁNEO DE SAN LUIS POTOSÍ

## SAN LUIS POTOSÍ

### Estado Analítico del Ejercicio Presupuesto de Egresos

Del 01/ene./2019 Al 28/feb./2019

Clasificación Administrativa-Orden de Gobierno

Concepto	Aprobado 1	Ampliaciones / (Reducciones) 2	Modificado 3=(1+2)	Devengado 4	Pagado 5	Subejercicio 6=3-4
<b>TOTAL DEL GASTO</b>	\$0.00	\$0.00	\$0.00	\$0.00	\$0.00	\$0.00
PODER EJECUTIVO			\$0.00	\$0.00	\$0.00	\$0.00
PODER LEGISLATIVO			\$0.00	\$0.00	\$0.00	\$0.00
PODER JUDICIAL			\$0.00	\$0.00	\$0.00	\$0.00
ORGANOS AUTÓNOMOS	\$0.00		\$0.00	\$0.00	\$0.00	\$0.00

**NO APLICA**

  
ALDO EDMUNDO ABELLANO PAREDES  
DIRECTOR GENERAL DEL M.A.C.

  
GERARDO JUÁREZ LOZANO  
SUBDIRECTOR ADMINISTRATIVO DEL M.A.C.



MUSEO DE ARTE CONTEMPORÁNEO DE SAN LUIS POTOSÍ  
SAN LUIS POTOSÍ

Estado Analítico del Ejercicio Presupuesto de Egresos

Del 01/ene./2019 Al 28/feb./2019

Clasificación Administrativa- Sector Paraestatal

Concepto	Aprobado 1	Ampliaciones / (Reducciones) 2	Modificado 3=(1+2)	Devengado 4	Pagado 5	Subejercicio 8=(3-4)
<b>TOTAL DEL GASTO</b>	\$0.00	\$0.00	\$0.00	\$0.00	\$0.00	\$0.00
ENTIDADES PARAESTATALES Y FIDEICOMISOS NO EMPRESARIALES Y NO FINANCIEROS	\$0.00	\$0.00	\$0.00	\$0.00	\$0.00	\$0.00
INSTITUCIONES PÚBLICAS DE LA SEGURIDAD SOCIAL	\$0.00	\$0.00	\$0.00	\$0.00	\$0.00	\$0.00
ENTIDADES PARAESTATALES EMPRESARIALES NO FINANCIERAS CON PARTICIPACION ESTATAL MAYORITARIA	\$0.00	\$0.00	\$0.00	\$0.00	\$0.00	\$0.00
FIDEICOMISOS EMPRESARIALES NO FINANCIEROS CON PARTICIPACION ESTATAL MAYORITARIA						
ENTIDADES PARAESTATALES EMPRESARIALES FINANCIERAS MONETARIAS CON PARTICIPACION ESTATAL MAYORITARIA	\$0.00	\$0.00	\$0.00	\$0.00	\$0.00	\$0.00
ENTIDADES PARAESTATALES EMPRESARIALES FINANCIERAS NO MONETARIAS CON PARTICIPACION ESTATAL MAYORITARIA	\$0.00	\$0.00	\$0.00	\$0.00	\$0.00	\$0.00

NO APLICA

  
ALDO EDMUNDO MELJANO PAREDES  
DIRECTOR GENERAL DEL M.A.C.

  
GERARDO JUÁREZ TOZAÑO  
SUBDIRECTOR ADMINISTRATIVO DEL M.A.C.




MUSEO DE ARTE CONTEMPORÁNEO DE SAN LUIS POTOSÍ  
SAN LUIS POTOSÍ


Estado Analítico del Ejercicio Presupuesto de Egresos  
Clasificación Económica (por Tipo de Gasto)

Usu: MACBUP  
Rep: 701EtabajoPresupuestoEgresos\_C12

Fecha y hora de Impresión: 04/mar./2019 11:12 a. m.

Concepto	Egresos			Pagado	Subejercicio
	Aprobado	Ampliaciones / (Reducciones)	Modificado		
1 Gasto Corriente	\$5,114,918.56	\$63,063.00	\$5,177,981.56	\$351,610.90	\$4,718,231.56
2 Gasto de Capital	\$0.00	\$0.00	\$0.00	\$0.00	\$0.00
3 Amortización de la deuda y disminución de pasivos	\$0.00	\$0.00	\$0.00	\$0.00	\$0.00
4 Pensiones y Jubilaciones	\$0.00	\$0.00	\$0.00	\$0.00	\$0.00
5 Participaciones	\$0.00	\$0.00	\$0.00	\$0.00	\$0.00
<b>Total</b>	<b>\$5,114,918.56</b>	<b>\$63,063.00</b>	<b>\$5,177,981.56</b>	<b>\$351,610.90</b>	<b>\$4,718,231.56</b>

  
ALDO EDMUNDO ARELLANO PAREDES  
DIRECTOR GENERAL DEL M.A.C.

  
GERARDO JUÁREZ COZANO  
SUBDIRECTOR ADMINISTRATIVO DEL M.A.C.



Usr: MAGSLP  
Rep: rptEstadoPresupuestoEgresos\_CP\_OTO

# MUSEO DE ARTE CONTEMPORÁNEO DE SAN LUIS POTOSÍ SAN LUIS POTOSÍ

## Estado Analítico del Ejercicio Presupuesto de Egresos Clasificación por Objeto del Gasto (Capítulo y Concepto)

Fecha y hora de Impresión | 04/mar./2019  
11:12 a. m.

Del 01/ene./2019 Al 28/feb./2019

Concepto	Egresos					
	Aprobado 1	Ampliaciones / (Reducciones) 2	Modificado 3=(1+2)	Devengado 4	Pagado 5	Subejercicio 6 = (3 - 4)
<b>SERVICIOS PERSONALES</b>	<b>\$2,904,541.69</b>	<b>\$0.00</b>	<b>\$2,904,541.69</b>	<b>\$190,450.00</b>	<b>\$190,450.00</b>	<b>\$2,714,091.69</b>
REMUNERACIONES AL PERSONAL DE CARÁCTER PERMANENTE	\$1,566,541.69	\$0.00	\$1,566,541.69	\$0.00	\$0.00	\$1,566,541.69
REMUNERACIONES AL PERSONAL DE CARÁCTER TRANSITORIO	\$1,338,000.00	\$0.00	\$1,338,000.00	\$190,450.00	\$190,450.00	\$1,147,550.00
REMUNERACIONES ADICIONALES Y ESPECIALES	\$0.00	\$0.00	\$0.00	\$0.00	\$0.00	\$0.00
SEGURIDAD SOCIAL	\$0.00	\$0.00	\$0.00	\$0.00	\$0.00	\$0.00
OTRAS PRESTACIONES SOCIALES Y ECONÓMICAS	\$0.00	\$0.00	\$0.00	\$0.00	\$0.00	\$0.00
PREVISIONES	\$0.00	\$0.00	\$0.00	\$0.00	\$0.00	\$0.00
PAGO DE ESTÍMULOS A SERVIDORES PÚBLICOS	\$0.00	\$0.00	\$0.00	\$0.00	\$0.00	\$0.00
<b>MATERIALES Y SUMINISTROS</b>	<b>\$91,500.00</b>	<b>\$5,427.53</b>	<b>\$96,927.53</b>	<b>\$5,427.53</b>	<b>\$5,427.53</b>	<b>\$91,500.00</b>
MATERIALES DE ADMINISTRACIÓN, EMISIÓN DE DOCUMENTOS	\$48,500.00	\$2,770.74	\$51,270.74	\$2,770.74	\$2,770.74	\$48,500.00
ALIMENTOS Y UTENSILIOS	\$17,000.00	\$1,536.79	\$18,536.79	\$1,536.79	\$1,536.79	\$17,000.00
MATERIAS PRIMAS Y MATERIALES DE PRODUCCIÓN Y COMESTIBLES	\$0.00	\$0.00	\$0.00	\$0.00	\$0.00	\$0.00
MATERIALES Y ARTÍCULOS DE CONSTRUCCIÓN Y DE REPARACIÓN	\$21,000.00	\$560.00	\$21,560.00	\$560.00	\$560.00	\$21,000.00
PRODUCTOS QUÍMICOS, FARMACÉUTICOS Y DE LABORATORIO	\$0.00	\$0.00	\$0.00	\$0.00	\$0.00	\$0.00
COMBUSTIBLES, LUBRICANTES Y ADITIVOS	\$2,000.00	\$0.00	\$2,000.00	\$0.00	\$0.00	\$2,000.00
VESTUARIO, BLANCOS, PRENDAS DE PROTECCIÓN Y ARTÍCULOS DE CUIDADO PERSONAL	\$0.00	\$0.00	\$0.00	\$0.00	\$0.00	\$0.00
MATERIALES Y SUMINISTROS PARA SEGURIDAD	\$0.00	\$0.00	\$0.00	\$0.00	\$0.00	\$0.00
HERRAMIENTAS, REFACCIONES Y ACCESORIOS MENORES	\$3,000.00	\$560.00	\$3,560.00	\$560.00	\$560.00	\$3,000.00
<b>SERVICIOS GENERALES</b>	<b>\$2,118,876.87</b>	<b>\$67,635.47</b>	<b>\$2,186,512.34</b>	<b>\$263,872.47</b>	<b>\$155,733.37</b>	<b>\$1,912,639.87</b>
SERVICIOS BÁSICOS	\$109,000.00	\$7,445.15	\$116,445.15	\$14,505.73	\$12,938.15	\$101,939.42
SERVICIOS DE ARRENDAMIENTO	\$0.00	\$0.00	\$0.00	\$0.00	\$0.00	\$0.00
SERVICIOS PROFESIONALES, CIENTÍFICOS, TÉCNICOS Y OTROS	\$1,073,000.00	\$829.00	\$1,073,829.00	\$199,016.68	\$92,447.16	\$874,810.32
SERVICIOS FINANCIEROS, BANCARIOS Y COMERCIALES	\$179,000.00	\$432.68	\$179,432.68	\$7,393.16	\$1,393.16	\$178,039.52

ALDO EDMUNDO ARELLANO PAREDES  
DIRECTOR GENERAL DEL M.A.C.

GERARDO JUAREZ LOZANO  
SUBDIRECTOR ADMINISTRATIVO DEL M.A.C.



# MUSEO DE ARTE CONTEMPORÁNEO DE SAN LUIS POTOSÍ

SAN LUIS POTOSÍ

## Estado Analítico del Ejercicio Presupuesto de Egresos Clasificación por Objeto del Gasto (Capítulo y Concepto)

Fecha y Hora de Impresión | 04/mar./2019 | 11:12 a. m.

Unidad: MACSLUP  
Rep: rptEstadoPresupuestoEgresos\_CP\_GTO

Concepto	Egresos					
	Aprobado 1	Ampliaciones / (Reducciones) 2	Modificado 3=(1+2)	Devengado 4	Pagado 5	Subejercicio 6 = (3 - 4)
SERVICIOS DE INSTALACIÓN, REPARACIÓN, MANTENIMIENTO	\$274,500.00	\$0.00	\$274,500.00	\$20,129.94	\$20,129.94	\$254,370.06
SERVICIOS DE COMUNICACIÓN SOCIAL Y PUBLICIDAD	\$53,000.00	\$0.00	\$53,000.00	\$0.00	\$0.00	\$53,000.00
SERVICIOS DE TRASLADOS Y VIÁTICOS	\$43,000.00	\$745.31	\$43,745.31	\$745.31	\$745.31	\$43,000.00
SERVICIOS OFICIALES	\$381,973.87	\$47,257.33	\$429,231.20	\$26,950.65	\$26,950.65	\$402,280.55
OTROS SERVICIOS GENERALES	\$5,403.00	\$926.00	\$6,329.00	\$1,129.00	\$1,129.00	\$5,200.00
<b>TRANSFERENCIAS, ASIGNACIONES, SUBSIDIOS Y OT</b>	<b>\$0.00</b>	<b>\$0.00</b>	<b>\$0.00</b>	<b>\$0.00</b>	<b>\$0.00</b>	<b>\$0.00</b>
TRANSFERENCIAS INTERNAS Y ASIGNACIONES AL SECTOR P	\$0.00	\$0.00	\$0.00	\$0.00	\$0.00	\$0.00
TRANSFERENCIAS AL RESTO DEL SECTOR PÚBLICO	\$0.00	\$0.00	\$0.00	\$0.00	\$0.00	\$0.00
SUBSIDIOS Y SUBVENCIONES	\$0.00	\$0.00	\$0.00	\$0.00	\$0.00	\$0.00
AYUDAS SOCIALES	\$0.00	\$0.00	\$0.00	\$0.00	\$0.00	\$0.00
PENSIONES Y JUBILACIONES	\$0.00	\$0.00	\$0.00	\$0.00	\$0.00	\$0.00
TRANSFERENCIAS A FIDEICOMISOS, MANDATOS Y OTROS AN	\$0.00	\$0.00	\$0.00	\$0.00	\$0.00	\$0.00
TRANSFERENCIAS A LA SEGURIDAD SOCIAL	\$0.00	\$0.00	\$0.00	\$0.00	\$0.00	\$0.00
DONATIVOS	\$0.00	\$0.00	\$0.00	\$0.00	\$0.00	\$0.00
TRANSFERENCIAS AL EXTERIOR	\$0.00	\$0.00	\$0.00	\$0.00	\$0.00	\$0.00
<b>BIENES MUEBLES, INMUEBLES E INTANGIBLES</b>	<b>\$0.00</b>	<b>\$0.00</b>	<b>\$0.00</b>	<b>\$0.00</b>	<b>\$0.00</b>	<b>\$0.00</b>
MOBILIARIO Y EQUIPO DE ADMINISTRACIÓN	\$0.00	\$0.00	\$0.00	\$0.00	\$0.00	\$0.00
MOBILIARIO Y EQUIPO EDUCACIONAL Y RECREATIVO	\$0.00	\$0.00	\$0.00	\$0.00	\$0.00	\$0.00
EQUIPO E INSTRUMENTAL MÉDICO Y DE LABORATORIO	\$0.00	\$0.00	\$0.00	\$0.00	\$0.00	\$0.00
VEHÍCULOS Y EQUIPO DE TRANSPORTE	\$0.00	\$0.00	\$0.00	\$0.00	\$0.00	\$0.00
EQUIPO DE DEFENSA Y SEGURIDAD	\$0.00	\$0.00	\$0.00	\$0.00	\$0.00	\$0.00
MAQUINARIA, OTROS EQUIPOS Y HERRAMIENTAS	\$0.00	\$0.00	\$0.00	\$0.00	\$0.00	\$0.00
ACTIVOS BIOLÓGICOS	\$0.00	\$0.00	\$0.00	\$0.00	\$0.00	\$0.00

ALDO EDMUNDO ARELLANO SAREDES  
DIRECTOR GENERAL DEL M.A.C.

GERARDO JUAREZ LOZANO  
SUBDIRECTOR ADMINISTRATIVO DEL M.A.C.




MUSEO DE ARTE CONTEMPORÁNEO DE SAN LUIS POTOSÍ  
SAN LUIS POTOSÍ

Estado Analítico del Ejercicio Presupuesto de Egresos  
Clasificación por Objeto del Gasto (Capítulo y Concepto)

Usu: MACSLP  
Rep: rptEstadoPresupuestoEgresos\_CP\_CTO

Fecha y 04/mar./2019  
hora de impresión | 11:12 a. m.

Concepto	Egresos					Subejercicio 6 = ( 3 - 4 )
	Aprobado 1	Ampliaciones / (Reducciones) 2	Modificado 3=(1+2)	Devengado 4	Pagado 5	
BIENES INMUEBLES	\$0.00	\$0.00	\$0.00	\$0.00	\$0.00	\$0.00
ACTIVOS INTANGIBLES	\$0.00	\$0.00	\$0.00	\$0.00	\$0.00	\$0.00
<b>INVERSIÓN PÚBLICA</b>	<b>\$0.00</b>	<b>\$0.00</b>	<b>\$0.00</b>	<b>\$0.00</b>	<b>\$0.00</b>	<b>\$0.00</b>
OBRA PÚBLICA EN BIENES DE DOMINIO PÚBLICO	\$0.00	\$0.00	\$0.00	\$0.00	\$0.00	\$0.00
OBRA PÚBLICA EN BIENES PROPIOS	\$0.00	\$0.00	\$0.00	\$0.00	\$0.00	\$0.00
PROYECTOS PRODUCTIVOS Y ACCIONES DE FOMENTO	\$0.00	\$0.00	\$0.00	\$0.00	\$0.00	\$0.00
<b>INVERSIONES FINANCIERAS Y OTRAS PROVISIONES</b>	<b>\$0.00</b>	<b>\$0.00</b>	<b>\$0.00</b>	<b>\$0.00</b>	<b>\$0.00</b>	<b>\$0.00</b>
INVERSIONES PARA EL FOMENTO DE ACTIVIDADES PRODUCTIVAS	\$0.00	\$0.00	\$0.00	\$0.00	\$0.00	\$0.00
ACCIONES Y PARTICIPACIONES DE CAPITAL	\$0.00	\$0.00	\$0.00	\$0.00	\$0.00	\$0.00
COMPRA DE TÍTULOS Y VALORES	\$0.00	\$0.00	\$0.00	\$0.00	\$0.00	\$0.00
CONCESIÓN DE PRÉSTAMOS	\$0.00	\$0.00	\$0.00	\$0.00	\$0.00	\$0.00
INVERSIONES EN FIDEICOMISOS, MANDATOS Y OTROS ANÁLISIS	\$0.00	\$0.00	\$0.00	\$0.00	\$0.00	\$0.00
OTRAS INVERSIONES FINANCIERAS	\$0.00	\$0.00	\$0.00	\$0.00	\$0.00	\$0.00
PROVISIONES PARA CONTINGENCIAS Y OTRAS EROGACIONES	\$0.00	\$0.00	\$0.00	\$0.00	\$0.00	\$0.00
<b>PARTICIPACIONES Y APORTACIONES</b>	<b>\$0.00</b>	<b>\$0.00</b>	<b>\$0.00</b>	<b>\$0.00</b>	<b>\$0.00</b>	<b>\$0.00</b>
PARTICIPACIONES	\$0.00	\$0.00	\$0.00	\$0.00	\$0.00	\$0.00
APORTACIONES	\$0.00	\$0.00	\$0.00	\$0.00	\$0.00	\$0.00
CONVENIOS	\$0.00	\$0.00	\$0.00	\$0.00	\$0.00	\$0.00
<b>DEUDA PÚBLICA</b>	<b>\$0.00</b>	<b>\$0.00</b>	<b>\$0.00</b>	<b>\$0.00</b>	<b>\$0.00</b>	<b>\$0.00</b>
AMORTIZACIÓN DE LA DEUDA PÚBLICA	\$0.00	\$0.00	\$0.00	\$0.00	\$0.00	\$0.00
INTERESES DE LA DEUDA PÚBLICA	\$0.00	\$0.00	\$0.00	\$0.00	\$0.00	\$0.00
COMISIONES DE LA DEUDA PÚBLICA	\$0.00	\$0.00	\$0.00	\$0.00	\$0.00	\$0.00
GASTOS DE LA DEUDA PÚBLICA	\$0.00	\$0.00	\$0.00	\$0.00	\$0.00	\$0.00

  
ALDO EDMUNDO ARELLANO PAREDES  
DIRECTOR GENERAL DEL M.A.C.

  
GERARDO JUÁREZ LOZANO  
SUBDIRECTOR ADMINISTRATIVO DEL M.A.C.



MUSEO DE ARTE CONTEMPORÁNEO DE SAN LUIS POTOSÍ  
SAN LUIS POTOSÍ

Estado Analítico del Ejercicio Presupuesto de Egresos  
Clasificación por Objeto del Gasto (Capítulo y Concepto)

Fecha y Hora de Impresión | 04/mar./2019 | 11:12 a. m.

Del 01/ene./2019 Al 28/feb./2019

Urf: MACSLP  
Rep: rptEstadoPresupuestoEgresos\_CP\_CTO

Concepto	Egresos					
	Aprobado 1	Ampliaciones / (Reducciones) 2	Modificado 3=(1+2)	Devengado 4	Pagado 5	Subejercicio 6 = ( 3 - 4 )
COSTO POR COBERTURAS	\$0.00	\$0.00	\$0.00	\$0.00	\$0.00	\$0.00
APOYOS FINANCIEROS	\$0.00	\$0.00	\$0.00	\$0.00	\$0.00	\$0.00
ADEUDOS DE EJERCICIOS FISCALES ANTERIORES (ADEFAS)	\$0.00	\$0.00	\$0.00	\$0.00	\$0.00	\$0.00
<b>Total del Gasto</b>	<b>\$5,114,918.56</b>	<b>\$63,063.00</b>	<b>\$5,177,981.56</b>	<b>\$489,750.00</b>	<b>\$351,510.90</b>	<b>\$4,718,231.56</b>

ALDO EDMUNDO ARREOLA PAREDES  
DIRECTOR GENERAL DEL M.A.C.

GERARDO JUÁREZ LOZANO  
SUBDIRECTOR ADMINISTRATIVO DEL M.A.C.



# MUSEO DE ARTE CONTEMPORÁNEO DE SAN LUIS POTOSÍ

SAN LUIS POTOSÍ

## Estado Analítico del Ejercicio Presupuesto de Egresos


Clasificación Funcional (Finalidad y Función)

Unidad: MACSLP

Rep: rptEstadoPresupuestoEgresos\_FNS

Fecha y hora de impresión: 04/mar./2019 11:14 a. m.

Concepto	Egresos					
	Aprobado 1	Ampliaciones / (Reducciones) 2	Modificado 3=(1+2)	Devengado 4	Pagado 5	Subejercicio 6 = (3 - 4)
GOBIERNO	\$0.00		\$0.00	\$0.00	\$0.00	\$0.00
LEGISLACION	\$0.00		\$0.00	\$0.00	\$0.00	\$0.00
JUSTICIA	\$0.00		\$0.00	\$0.00	\$0.00	\$0.00
COORDINACIÓN DE LA POLÍTICA DE GOBIERNO	\$0.00		\$0.00	\$0.00	\$0.00	\$0.00
RELACIONES EXTERIORES	\$0.00		\$0.00	\$0.00	\$0.00	\$0.00
ASUNTOS FINANCIEROS Y HACIENDARIOS	\$0.00		\$0.00	\$0.00	\$0.00	\$0.00
SEGURIDAD NACIONAL	\$0.00		\$0.00	\$0.00	\$0.00	\$0.00
ASUNTOS DE ORDEN PÚBLICO Y DE SEGURIDAD INTERIOR	\$0.00		\$0.00	\$0.00	\$0.00	\$0.00
OTROS SERVICIOS GENERALES	\$0.00		\$0.00	\$0.00	\$0.00	\$0.00
<b>DESARROLLO SOCIAL</b>	<b>\$5,114,918.56</b>	<b>\$63,063.00</b>	<b>\$5,177,981.56</b>	<b>\$459,750.00</b>	<b>\$351,610.90</b>	<b>\$4,718,231.56</b>
PROTECCIÓN AMBIENTAL	\$0.00		\$0.00	\$0.00	\$0.00	\$0.00
VIVIENDA Y SERVICIOS A LA COMUNIDAD	\$0.00		\$0.00	\$0.00	\$0.00	\$0.00
SALUD	\$0.00		\$0.00	\$0.00	\$0.00	\$0.00
RECREACIÓN, CULTURA Y OTRAS MANIFESTACIONES SOCIALES	\$5,114,918.56	\$63,063.00	\$5,177,981.56	\$459,750.00	\$351,610.90	\$4,718,231.56
EDUCACIÓN	\$0.00		\$0.00	\$0.00	\$0.00	\$0.00
PROTECCIÓN SOCIAL	\$0.00		\$0.00	\$0.00	\$0.00	\$0.00
OTROS ASUNTOS SOCIALES	\$0.00		\$0.00	\$0.00	\$0.00	\$0.00
<b>DESARROLLO ECONÓMICO</b>	<b>\$0.00</b>	<b>\$0.00</b>	<b>\$0.00</b>	<b>\$0.00</b>	<b>\$0.00</b>	<b>\$0.00</b>
ASUNTOS ECONÓMICOS, COMERCIALES Y LABORALES EN GENERAL	\$0.00		\$0.00	\$0.00	\$0.00	\$0.00
AGROPECUARIO, SILVICULTURA, PESCA Y CAZA	\$0.00		\$0.00	\$0.00	\$0.00	\$0.00
COMBUSTIBLES Y ENERGÍA	\$0.00		\$0.00	\$0.00	\$0.00	\$0.00
MINERÍA, MANUFACTURAS Y CONSTRUCCIÓN	\$0.00		\$0.00	\$0.00	\$0.00	\$0.00
TRANSPORTE	\$0.00		\$0.00	\$0.00	\$0.00	\$0.00

  
 ALDO EDMUNDS ARELLANO PAREDES  
 DIRECTOR GENERAL DEL M.A.C.

  
 GERARDO JUAREZ LOZANO  
 SUBDIRECTOR ADMINISTRATIVO DEL M.A.C.



MUSEO DE ARTE CONTEMPORÁNEO DE SAN LUIS POTOSÍ  
SAN LUIS POTOSÍ

Estado Analítico del Ejercicio Presupuesto de Egresos

Clasificación Funcional (Finalidad y Función)

Utr: MACSLP  
Rep: rptEstadoPresupuestoEgresos\_FN3

Fecha y hora de Impresión | 04/mar./2019 | 11:14 a. m.

Concepto	Egresos					
	Aprobado 1	Ampliaciones / (Reducciones) 2	Modificado 3=(1+2)	Devengado 4	Pagado 5	Subejercicio 6 = ( 3 - 4 )
COMUNICACIONES	\$0.00	\$0.00	\$0.00	\$0.00	\$0.00	\$0.00
TURISMO	\$0.00	\$0.00	\$0.00	\$0.00	\$0.00	\$0.00
CIENCIA, TECNOLOGÍA E INNOVACIÓN	\$0.00	\$0.00	\$0.00	\$0.00	\$0.00	\$0.00
OTRAS INDUSTRIAS Y OTROS ASUNTOS ECONÓMICOS	\$0.00	\$0.00	\$0.00	\$0.00	\$0.00	\$0.00
OTRAS NO CLASIFICADAS EN FUNCIONES ANTERIORES	\$0.00	\$0.00	\$0.00	\$0.00	\$0.00	\$0.00
TRANSACCIONES DE LA DEUDA PÚBLICA / CONTRIBUCIONES FINANCIERAS	\$0.00	\$0.00	\$0.00	\$0.00	\$0.00	\$0.00
TRANSFERENCIAS, PARTICIPACIONES Y APORTACIONES ENTRE ENTIDADES	\$0.00	\$0.00	\$0.00	\$0.00	\$0.00	\$0.00
SANEAMIENTO DEL SISTEMA FINANCIERO	\$0.00	\$0.00	\$0.00	\$0.00	\$0.00	\$0.00
ADEUDOS DE EJERCICIOS FISCALES ANTERIORES	\$0.00	\$0.00	\$0.00	\$0.00	\$0.00	\$0.00
<b>Total del Gasto</b>	<b>\$5,114,918.56</b>	<b>\$63,063.00</b>	<b>\$5,177,981.56</b>	<b>\$459,750.00</b>	<b>\$351,610.90</b>	<b>\$4,718,231.56</b>

ALDO EDMUNDO ARELLANO PAREDES  
DIRECTOR GENERAL DEL M.A.C.

GERARDO JUÁREZ LOZANO  
SUBDIRECTOR ADMINISTRATIVO DEL M.A.C.



# MUSEO DE ARTE CONTEMPORÁNEO DE SAN LUIS POTOSÍ

## SAN LUIS POTOSÍ

Luz Jo Analítico del Ejercicio del Presupuesto por Fuente de Financiamiento Del 01/ene./2019 Al 28/feb./2019

Fecha y hora de Impresión  
04/mar./2019  
11:22 a. m.

Ujer: MACSLP  
Rep: rptEstadoAnalíticoPresupuestoEjercicio\_FF

Ejercicio del Presupuesto	Egresos		Egresos		Egresos		Egresos		Egresos	
	Aprobado Al 31/12/2019	Ampliaciones / (Reducciones)	Modificado	Comprometido	Devengado	Ejercido	Pagado	Subejercicio		
<b>1401 Ingresos Propios MAC</b>										
3000 SERVICIOS GENERALES	\$3,000.00	\$0.00	\$3,000.00	\$18.56	\$18.56	\$18.56	\$18.56	\$2,981.44		
3400 SERVICIOS FINANCIEROS, BANCARIOS Y COMERCIALES	\$3,000.00	\$0.00	\$3,000.00	\$18.56	\$18.56	\$18.56	\$18.56	\$2,981.44		
3410 Servicios financieros y bancarios	\$3,000.00	\$0.00	\$3,000.00	\$18.56	\$18.56	\$18.56	\$18.56	\$2,981.44		
3411 Servicios financieros y bancarios	\$3,000.00	\$0.00	\$3,000.00	\$18.56	\$18.56	\$18.56	\$18.56	\$2,981.44		
<b>Ingresos Propios MAC</b>	<b>\$3,000.00</b>	<b>\$0.00</b>	<b>\$3,000.00</b>	<b>\$18.56</b>	<b>\$18.56</b>	<b>\$18.56</b>	<b>\$18.56</b>	<b>\$2,981.44</b>		
<b>2000 Ajuste Recurso 2018</b>										
2000 MATERIALES Y SUMINISTROS	\$0.00	\$5,427.53	\$5,427.53	\$5,427.53	\$5,427.53	\$5,427.53	\$5,427.53	\$0.00		
2100 MATERIALES DE ADMINISTRACIÓN, EMISIÓN DE DOCUMENTO	\$0.00	\$2,770.74	\$2,770.74	\$2,770.74	\$2,770.74	\$2,770.74	\$2,770.74	\$0.00		
2110 Materiales, útiles y equipos menores de oficina	\$0.00	\$294.14	\$294.14	\$294.14	\$294.14	\$294.14	\$294.14	\$0.00		
2111 Materiales, útiles y equipos menores de oficina	\$0.00	\$294.14	\$294.14	\$294.14	\$294.14	\$294.14	\$294.14	\$0.00		
2150 Material impreso e información digital	\$0.00	\$2,476.60	\$2,476.60	\$2,476.60	\$2,476.60	\$2,476.60	\$2,476.60	\$0.00		
2151 Material impreso e información digital	\$0.00	\$2,476.60	\$2,476.60	\$2,476.60	\$2,476.60	\$2,476.60	\$2,476.60	\$0.00		
2200 ALIMENTOS Y UTENSILIOS	\$0.00	\$1,536.79	\$1,536.79	\$1,536.79	\$1,536.79	\$1,536.79	\$1,536.79	\$0.00		
2210 Productos alimenticios para personas	\$0.00	\$1,312.20	\$1,312.20	\$1,312.20	\$1,312.20	\$1,312.20	\$1,312.20	\$0.00		
2211 Productos alimenticios para personas	\$0.00	\$1,312.20	\$1,312.20	\$1,312.20	\$1,312.20	\$1,312.20	\$1,312.20	\$0.00		
2230 Utensilios para el servicio de alimentación	\$0.00	\$224.59	\$224.59	\$224.59	\$224.59	\$224.59	\$224.59	\$0.00		
2231 Utensilios para el servicio de alimentación	\$0.00	\$224.59	\$224.59	\$224.59	\$224.59	\$224.59	\$224.59	\$0.00		
2400 MATERIALES Y ARTICULOS DE CONSTRUCCIÓN Y DE REPAR/	\$0.00	\$660.00	\$660.00	\$660.00	\$660.00	\$660.00	\$660.00	\$0.00		
2450 Material eléctrico y electrónico	\$0.00	\$494.00	\$494.00	\$494.00	\$494.00	\$494.00	\$494.00	\$0.00		
2451 Material eléctrico y electrónico	\$0.00	\$494.00	\$494.00	\$494.00	\$494.00	\$494.00	\$494.00	\$0.00		
2470 Artículos metálicos para la construcción	\$0.00	\$66.00	\$66.00	\$66.00	\$66.00	\$66.00	\$66.00	\$0.00		
2471 Artículos metálicos para la construcción	\$0.00	\$66.00	\$66.00	\$66.00	\$66.00	\$66.00	\$66.00	\$0.00		
2800 HERRAMIENTAS, REFACCIONES Y ACCESORIOS MENORES	\$0.00	\$660.00	\$660.00	\$660.00	\$660.00	\$660.00	\$660.00	\$0.00		
2840 Refacciones y accesorios menores de equipo de cómputo y técnico	\$0.00	\$395.00	\$395.00	\$395.00	\$395.00	\$395.00	\$395.00	\$0.00		
2841 Refacciones y accesorios menores de equipo de cómputo y técnico	\$0.00	\$395.00	\$395.00	\$395.00	\$395.00	\$395.00	\$395.00	\$0.00		
2890 Refacciones y accesorios menores otros bienes muebles	\$0.00	\$165.00	\$165.00	\$165.00	\$165.00	\$165.00	\$165.00	\$0.00		
2891 Refacciones y accesorios menores otros bienes muebles	\$0.00	\$165.00	\$165.00	\$165.00	\$165.00	\$165.00	\$165.00	\$0.00		
<b>3000 SERVICIOS GENERALES</b>	<b>\$0.00</b>	<b>\$21,618.21</b>	<b>\$21,618.21</b>	<b>\$16,734.79</b>	<b>\$16,734.79</b>	<b>\$16,734.79</b>	<b>\$16,734.79</b>	<b>\$6,883.43</b>		
<b>3100 SERVICIOS BÁSICOS</b>	<b>\$0.00</b>	<b>\$7,445.15</b>	<b>\$7,445.15</b>	<b>\$7,445.15</b>	<b>\$7,445.15</b>	<b>\$7,445.15</b>	<b>\$7,445.15</b>	<b>\$0.00</b>		



# MUSEO DE ARTE CONTEMPORÁNEO DE SAN LUIS POTOSÍ

## SAN LUIS POTOSÍ

Reporte Análisis del Presupuesto por Fuente de Financiamiento Del 01/ene./2019 Al 28/feb./2019

Fecha y hora de Impresión 04/mar./2019 11:22 a. m.

Usr: MACSIP  
Rep: rptEstadoAnalíticoPresupuestoEgresos\_FF

Ejercicio del Presupuesto	Egresos Aprobado Al 31/12/2019				Egresos Ejercido	Egresos Pagado	Subejercicio
	Ampliaciones / (Reducciones)	Modificado	Comprometido	Devengado			
3110 Energía eléctrica	\$0.00	\$5,283.00	\$5,283.00	\$5,283.00	\$5,283.00	\$0.00	
3111 Energía eléctrica	\$0.00	\$5,283.00	\$5,283.00	\$5,283.00	\$5,283.00	\$0.00	
3130 Agua	\$0.00	\$704.70	\$704.70	\$704.70	\$704.70	\$0.00	
3131 Agua	\$0.00	\$704.70	\$704.70	\$704.70	\$704.70	\$0.00	
3140 Telefonía tradicional	\$0.00	\$1,457.45	\$1,457.45	\$1,457.45	\$1,457.45	\$0.00	
3141 Telefonía tradicional	\$0.00	\$1,457.45	\$1,457.45	\$1,457.45	\$1,457.45	\$0.00	
<b>3300 SERVICIOS PROFESIONALES, CIENTÍFICOS, TÉCNICOS Y OTROS</b>	<b>\$0.00</b>	<b>\$828.00</b>	<b>\$828.00</b>	<b>\$828.00</b>	<b>\$828.00</b>	<b>\$0.00</b>	
3380 Servicios de apoyo administrativo, traducción, fotocopiado e impres.	\$0.00	\$228.00	\$228.00	\$228.00	\$228.00	\$0.00	
3381 Servicios de apoyo administrativo, fotocopiado e impresión	\$0.00	\$228.00	\$228.00	\$228.00	\$228.00	\$0.00	
3380 Servicios de vigilancia	\$0.00	\$600.00	\$600.00	\$600.00	\$600.00	\$0.00	
3381 Servicios de vigilancia	\$0.00	\$600.00	\$600.00	\$600.00	\$600.00	\$0.00	
<b>3400 SERVICIOS FINANCIEROS, BANCARIOS Y COMERCIALES</b>	<b>\$0.00</b>	<b>\$432.88</b>	<b>\$432.88</b>	<b>\$432.88</b>	<b>\$432.88</b>	<b>\$0.00</b>	
3410 Servicios financieros y bancarios	\$0.00	\$432.88	\$432.88	\$432.88	\$432.88	\$0.00	
3411 Servicios financieros y bancarios	\$0.00	\$432.88	\$432.88	\$432.88	\$432.88	\$0.00	
<b>3700 SERVICIOS DE TRASLADOS Y VIÁTICOS</b>	<b>\$0.00</b>	<b>\$745.31</b>	<b>\$745.31</b>	<b>\$745.31</b>	<b>\$745.31</b>	<b>\$0.00</b>	
3720 Pasajes terrestres	\$0.00	\$745.31	\$745.31	\$745.31	\$745.31	\$0.00	
3721 Pasajes terrestres	\$0.00	\$745.31	\$745.31	\$745.31	\$745.31	\$0.00	
<b>3800 SERVICIOS OFICIALES</b>	<b>\$0.00</b>	<b>\$11,240.07</b>	<b>\$11,240.07</b>	<b>\$11,240.07</b>	<b>\$11,240.07</b>	<b>\$0.00</b>	
3840 Exposiciones	\$0.00	\$11,240.07	\$11,240.07	\$11,240.07	\$11,240.07	\$0.00	
3841 Exposiciones	\$0.00	\$11,240.07	\$11,240.07	\$11,240.07	\$11,240.07	\$0.00	
3843 Espectáculos culturales	\$0.00	\$4,036.61	\$4,036.61	\$4,036.61	\$4,036.61	\$0.00	
<b>3900 OTROS SERVICIOS GENERALES</b>	<b>\$0.00</b>	<b>\$926.00</b>	<b>\$926.00</b>	<b>\$926.00</b>	<b>\$926.00</b>	<b>\$0.00</b>	
3920 Impuestos y derechos	\$0.00	\$226.00	\$226.00	\$226.00	\$226.00	\$0.00	
3921 Impuestos y derechos	\$0.00	\$226.00	\$226.00	\$226.00	\$226.00	\$0.00	
3990 Otros servicios generales	\$0.00	\$700.00	\$700.00	\$700.00	\$700.00	\$0.00	
3991 Otros servicios generales	\$0.00	\$700.00	\$700.00	\$700.00	\$700.00	\$0.00	
<b>Ajuste Recurso 2018</b>	<b>\$0.00</b>	<b>\$27,095.74</b>	<b>\$27,095.74</b>	<b>\$27,095.74</b>	<b>\$27,095.74</b>	<b>\$0.00</b>	
<b>2601 Gastos de Operación MAC</b>	<b>\$2,804,541.69</b>	<b>\$0.00</b>	<b>\$2,804,541.69</b>	<b>\$2,804,541.69</b>	<b>\$2,804,541.69</b>	<b>\$0.00</b>	
1000 SERVICIOS PERSONALES	\$2,804,541.69	\$0.00	\$2,804,541.69	\$2,804,541.69	\$2,804,541.69	\$0.00	
1100 REMUNERACIONES AL PERSONAL DE CARÁCTER PERMANENTE	\$1,666,541.69	\$0.00	\$1,666,541.69	\$1,666,541.69	\$1,666,541.69	\$0.00	
1120 Haberes	\$1,666,541.69	\$0.00	\$1,666,541.69	\$1,666,541.69	\$1,666,541.69	\$0.00	



# MUSEO DE ARTE CONTEMPORÁNEO DE SAN LUIS POTOSÍ SAN LUIS POTOSÍ

Estado Analítico del Ejercicio del Presupuesto por Fuente de Financiamiento Del 01/ene./2019 Al 28/feb./2019

Fecha y hora de Impresión | 04/mar./2019 | 11:22 a. m.

Uer: MACSLP

Rpt.: rptEstadoAnalíticoPresupuestoEgresos\_FT

Ejercicio del Presupuesto		Egresos Aprobado Al 31/12/2019	Ampliaciones / (Reducciones)	Egresos Modificado	Egresos Comprometido	Egresos Devengado	Egresos Ejercido	Egresos Pagado	Subejercicio
1121	Honorarios	\$1,566,541.69	\$0.00	\$1,566,541.69	\$0.00	\$0.00	\$0.00	\$0.00	\$1,566,541.69
<b>1200</b>	<b>REMUNERACIONES AL PERSONAL DE CARÁCTER TRANSITORIO</b>	<b>\$1,338,000.00</b>	<b>\$0.00</b>	<b>\$1,338,000.00</b>	<b>\$1,338,000.00</b>	<b>\$180,450.00</b>	<b>\$180,450.00</b>	<b>\$180,450.00</b>	<b>\$1,147,550.00</b>
1210	Honorarios académicos o salarios	\$1,338,000.00	\$0.00	\$1,338,000.00	\$1,338,000.00	\$180,450.00	\$180,450.00	\$180,450.00	\$1,147,550.00
1212	Honorarios por servicios personales intermedios	\$1,338,000.00	\$0.00	\$1,338,000.00	\$1,338,000.00	\$180,450.00	\$180,450.00	\$180,450.00	\$1,147,550.00
<b>2000</b>	<b>MATERIALES Y SUMINISTROS</b>	<b>\$91,500.00</b>	<b>\$0.00</b>	<b>\$91,500.00</b>	<b>\$0.00</b>	<b>\$0.00</b>	<b>\$0.00</b>	<b>\$0.00</b>	<b>\$91,500.00</b>
<b>2100</b>	<b>MATERIALES DE ADMINISTRACIÓN, EMISIÓN DE DOCUMENTO</b>	<b>\$48,500.00</b>	<b>\$0.00</b>	<b>\$48,500.00</b>	<b>\$0.00</b>	<b>\$0.00</b>	<b>\$0.00</b>	<b>\$0.00</b>	<b>\$48,500.00</b>
2110	Materiales, útiles y equipos menores de oficina	\$16,000.00	\$0.00	\$16,000.00	\$0.00	\$0.00	\$0.00	\$0.00	\$16,000.00
2111	Materiales, útiles y equipos menores de oficina	\$10,000.00	\$0.00	\$10,000.00	\$0.00	\$0.00	\$0.00	\$0.00	\$10,000.00
2120	Materiales y útiles de impresión y reproducción	\$7,500.00	\$0.00	\$7,500.00	\$0.00	\$0.00	\$0.00	\$0.00	\$7,500.00
2121	Materiales y útiles de impresión y reproducción	\$7,500.00	\$0.00	\$7,500.00	\$0.00	\$0.00	\$0.00	\$0.00	\$7,500.00
2140	Materiales, útiles y equipos menores de tecnologías de la información	\$1,000.00	\$0.00	\$1,000.00	\$0.00	\$0.00	\$0.00	\$0.00	\$1,000.00
2141	Materiales, útiles y equipos menores de tecnologías de la información	\$1,000.00	\$0.00	\$1,000.00	\$0.00	\$0.00	\$0.00	\$0.00	\$1,000.00
2150	Material impreso e información digital	\$20,000.00	\$0.00	\$20,000.00	\$0.00	\$0.00	\$0.00	\$0.00	\$20,000.00
2151	Material impreso e información digital	\$20,000.00	\$0.00	\$20,000.00	\$0.00	\$0.00	\$0.00	\$0.00	\$20,000.00
2160	Material de imprenta	\$10,000.00	\$0.00	\$10,000.00	\$0.00	\$0.00	\$0.00	\$0.00	\$10,000.00
2161	Material de imprenta	\$10,000.00	\$0.00	\$10,000.00	\$0.00	\$0.00	\$0.00	\$0.00	\$10,000.00
<b>2200</b>	<b>ALIMENTOS Y UTENSILIOS</b>	<b>\$17,000.00</b>	<b>\$0.00</b>	<b>\$17,000.00</b>	<b>\$0.00</b>	<b>\$0.00</b>	<b>\$0.00</b>	<b>\$0.00</b>	<b>\$17,000.00</b>
2210	Productos alimenticios para personal	\$15,000.00	\$0.00	\$15,000.00	\$0.00	\$0.00	\$0.00	\$0.00	\$15,000.00
2211	Productos alimenticios para personal	\$15,000.00	\$0.00	\$15,000.00	\$0.00	\$0.00	\$0.00	\$0.00	\$15,000.00
2230	Utensilios para el servicio de alimentación	\$2,000.00	\$0.00	\$2,000.00	\$0.00	\$0.00	\$0.00	\$0.00	\$2,000.00
2231	Utensilios para el servicio de alimentación	\$2,000.00	\$0.00	\$2,000.00	\$0.00	\$0.00	\$0.00	\$0.00	\$2,000.00
<b>2400</b>	<b>MATERIALES Y ARTÍCULOS DE CONSTRUCCIÓN Y DE REPAR/</b>	<b>\$21,000.00</b>	<b>\$0.00</b>	<b>\$21,000.00</b>	<b>\$0.00</b>	<b>\$0.00</b>	<b>\$0.00</b>	<b>\$0.00</b>	<b>\$21,000.00</b>
2406	Madera y productos de madera	\$16,000.00	\$0.00	\$16,000.00	\$0.00	\$0.00	\$0.00	\$0.00	\$16,000.00
2411	Madera y productos de madera	\$16,000.00	\$0.00	\$16,000.00	\$0.00	\$0.00	\$0.00	\$0.00	\$16,000.00
2450	Material eléctrico y electrónico	\$10,000.00	\$0.00	\$10,000.00	\$0.00	\$0.00	\$0.00	\$0.00	\$10,000.00
2461	Material eléctrico y electrónico	\$10,000.00	\$0.00	\$10,000.00	\$0.00	\$0.00	\$0.00	\$0.00	\$10,000.00
2480	Otros metales y artículos de construcción y reparación	\$1,000.00	\$0.00	\$1,000.00	\$0.00	\$0.00	\$0.00	\$0.00	\$1,000.00
2481	Otros metales y artículos de construcción y reparación	\$1,000.00	\$0.00	\$1,000.00	\$0.00	\$0.00	\$0.00	\$0.00	\$1,000.00
<b>2600</b>	<b>COMBUSTIBLES, LUBRICANTES Y ADITIVOS</b>	<b>\$2,000.00</b>	<b>\$0.00</b>	<b>\$2,000.00</b>	<b>\$0.00</b>	<b>\$0.00</b>	<b>\$0.00</b>	<b>\$0.00</b>	<b>\$2,000.00</b>
2610	Combustibles, lubricantes y aditivos	\$2,000.00	\$0.00	\$2,000.00	\$0.00	\$0.00	\$0.00	\$0.00	\$2,000.00
2611	Combustibles, lubricantes y aditivos	\$2,000.00	\$0.00	\$2,000.00	\$0.00	\$0.00	\$0.00	\$0.00	\$2,000.00
<b>2800</b>	<b>HERRAMIENTAS, REFACCIONES Y ACCESORIOS MENORES</b>	<b>\$3,000.00</b>	<b>\$0.00</b>	<b>\$3,000.00</b>	<b>\$0.00</b>	<b>\$0.00</b>	<b>\$0.00</b>	<b>\$0.00</b>	<b>\$3,000.00</b>



# MUSEO DE ARTE CONTEMPORÁNEO DE SAN LUIS POTOSÍ

SAN LUIS POTOSÍ

Reporte Análisis del Ejercicio del Presupuesto por Fuente de Financiamiento Del 01/ene./2019 Al 28/feb./2019

Fecha y hora de Impresión 04/mar./2019 11:22 a. m.

Usu: MACSLP  
Rep: rptEstadoAnalíticoPresupuestoEgresos\_FF

Ejercicio del Presupuesto		Egresos Aprobado Al 31/12/2019	Ampliaciones / (Reducciones)	Egresos Modificado	Egresos Comprometido	Egresos Devengado	Egresos Ejercido	Egresos Pagado	Subejercicio
2910	Herramientas manuales	\$2,000.00	\$0.00	\$2,000.00	\$0.00	\$0.00	\$0.00	\$0.00	\$2,000.00
2911	Herramientas mecánicas	\$2,000.00	\$0.00	\$2,000.00	\$0.00	\$0.00	\$0.00	\$0.00	\$2,000.00
2940	Relaciones y accesorios manuales de equipo de cómputo y telecom	\$1,000.00	\$0.00	\$1,000.00	\$0.00	\$0.00	\$0.00	\$0.00	\$1,000.00
2941	Relaciones y accesorios manuales de equipo de cómputo y telecom	\$1,000.00	\$0.00	\$1,000.00	\$0.00	\$0.00	\$0.00	\$0.00	\$1,000.00
<b>3000</b>	<b>SERVICIOS GENERALES</b>	<b>\$2,115,876.87</b>	<b>\$0.00</b>	<b>\$2,115,876.87</b>	<b>\$248,119.13</b>	<b>\$248,119.13</b>	<b>\$221,192.35</b>	<b>\$139,960.03</b>	<b>\$1,887,767.74</b>
<b>3100</b>	<b>SERVICIOS BÁSICOS</b>	<b>\$109,000.00</b>	<b>\$0.00</b>	<b>\$109,000.00</b>	<b>\$7,060.58</b>	<b>\$7,060.58</b>	<b>\$5,493.00</b>	<b>\$5,493.00</b>	<b>\$101,939.42</b>
3110	Energía eléctrica	\$80,000.00	\$0.00	\$80,000.00	\$5,493.00	\$5,493.00	\$5,493.00	\$5,493.00	\$74,507.00
3111	Energía eléctrica	\$80,000.00	\$0.00	\$80,000.00	\$5,493.00	\$5,493.00	\$5,493.00	\$5,493.00	\$74,507.00
3130	Agua	\$5,000.00	\$0.00	\$5,000.00	\$0.00	\$0.00	\$0.00	\$0.00	\$5,000.00
3131	Agua	\$5,000.00	\$0.00	\$5,000.00	\$0.00	\$0.00	\$0.00	\$0.00	\$5,000.00
3140	Telefonía tradicional	\$20,000.00	\$0.00	\$20,000.00	\$1,567.58	\$1,567.58	\$0.00	\$0.00	\$18,432.42
3141	Telefonía tradicional	\$20,000.00	\$0.00	\$20,000.00	\$1,567.58	\$1,567.58	\$0.00	\$0.00	\$18,432.42
3160	Servicios postales y telegráficos	\$4,000.00	\$0.00	\$4,000.00	\$0.00	\$0.00	\$0.00	\$0.00	\$4,000.00
3181	Servicios postales y telegráficos	\$4,000.00	\$0.00	\$4,000.00	\$0.00	\$0.00	\$0.00	\$0.00	\$4,000.00
<b>3300</b>	<b>SERVICIOS PROFESIONALES, CIENTÍFICOS, TÉCNICOS Y OTROS</b>	<b>\$1,073,000.00</b>	<b>\$0.00</b>	<b>\$1,073,000.00</b>	<b>\$188,189.68</b>	<b>\$188,189.68</b>	<b>\$172,820.48</b>	<b>\$91,618.16</b>	<b>\$874,810.32</b>
3340	Servicios de capacitación	\$5,000.00	\$0.00	\$5,000.00	\$0.00	\$0.00	\$0.00	\$0.00	\$5,000.00
3341	Servicios de capacitación	\$5,000.00	\$0.00	\$5,000.00	\$0.00	\$0.00	\$0.00	\$0.00	\$5,000.00
3360	Servicios de apoyo administrativo, traducción, fotocopiado e impres	\$620,000.00	\$0.00	\$620,000.00	\$124,964.48	\$124,964.48	\$124,964.48	\$43,762.16	\$485,035.52
3361	Servicios de apoyo administrativo, fotocopiado e impresión	\$620,000.00	\$0.00	\$620,000.00	\$124,964.48	\$124,964.48	\$124,964.48	\$43,762.16	\$485,035.52
3370	Servicios de protección y seguridad	\$3,000.00	\$0.00	\$3,000.00	\$0.00	\$0.00	\$0.00	\$0.00	\$3,000.00
3371	Servicios de protección y seguridad	\$3,000.00	\$0.00	\$3,000.00	\$0.00	\$0.00	\$0.00	\$0.00	\$3,000.00
3380	Servicios de vigilancia	\$315,000.00	\$0.00	\$315,000.00	\$51,338.40	\$51,338.40	\$25,059.20	\$25,059.20	\$263,661.60
3381	Servicios de vigilancia	\$315,000.00	\$0.00	\$315,000.00	\$51,338.40	\$51,338.40	\$25,059.20	\$25,059.20	\$263,661.60
3390	Servicios profesionales, científicos y técnicos integrales	\$130,000.00	\$0.00	\$130,000.00	\$21,886.60	\$21,886.60	\$21,886.60	\$21,886.60	\$108,113.20
3391	Servicios profesionales, científicos y técnicos integrales	\$130,000.00	\$0.00	\$130,000.00	\$21,886.60	\$21,886.60	\$21,886.60	\$21,886.60	\$108,113.20
<b>3400</b>	<b>SERVICIOS FINANCIEROS, BANCARIOS Y COMERCIALES</b>	<b>\$176,000.00</b>	<b>\$0.00</b>	<b>\$176,000.00</b>	<b>\$841.92</b>	<b>\$841.92</b>	<b>\$941.92</b>	<b>\$841.92</b>	<b>\$176,058.08</b>
3410	Servicios financieros y bancarios	\$6,000.00	\$0.00	\$6,000.00	\$841.92	\$841.92	\$941.92	\$841.92	\$5,058.08
3411	Servicios financieros y bancarios	\$6,000.00	\$0.00	\$6,000.00	\$841.92	\$841.92	\$941.92	\$841.92	\$5,058.08
3460	Almacenaje, empaque y embalaje	\$50,000.00	\$0.00	\$50,000.00	\$0.00	\$0.00	\$0.00	\$0.00	\$50,000.00
3461	Almacenaje, empaque y embalaje	\$50,000.00	\$0.00	\$50,000.00	\$0.00	\$0.00	\$0.00	\$0.00	\$50,000.00
3470	Fletes y mensajerías	\$120,000.00	\$0.00	\$120,000.00	\$0.00	\$0.00	\$0.00	\$0.00	\$120,000.00
3471	Fletes y mensajerías	\$120,000.00	\$0.00	\$120,000.00	\$0.00	\$0.00	\$0.00	\$0.00	\$120,000.00



# MUSEO DE ARTE CONTEMPORÁNEO DE SAN LUIS POTOSÍ

## SAN LUIS POTOSÍ

Estado Analítico del Ejercicio del Presupuesto por Fuente de Financiamiento Del 01/ene./2019 Al 28/feb./2019

Fecha y hora de Impresión 04/mar./2019 11:22 a. m.

URL: MACSLP  
 http://portal.finan.cob.es/PresupuestoEgresos\_FF

Código	Descripción	Egresos							Egresos Pagado	Subejercicio
		Aprobado Al 31/12/2019	Ampliaciones / (Reducciones)	Modificado	Comprometido	Devengado	Ejercido			
<b>3600</b>	<b>SERVICIOS DE INSTALACIÓN, REPARACIÓN, MANTENIMIENTO</b>	\$274,500.00	\$0.00	\$274,500.00	\$20,129.94	\$20,129.94	\$20,129.94	\$20,129.94	\$264,370.06	
3610	Conservación y mantenimiento menor de inmuebles	\$20,000.00	\$0.00	\$20,000.00	\$0.00	\$0.00	\$0.00	\$0.00	\$20,000.00	
3611	Conservación y mantenimiento menor de inmuebles	\$25,000.00	\$0.00	\$25,000.00	\$0.00	\$0.00	\$0.00	\$0.00	\$25,000.00	
3620	Instalación, reparación y mantenimiento de equipo de cómputo e it	\$7,000.00	\$0.00	\$7,000.00	\$2,800.00	\$2,800.00	\$2,800.00	\$2,800.00	\$4,200.00	
3631	Instalación, reparación y mantenimiento de equipo de cómputo e it	\$7,000.00	\$0.00	\$7,000.00	\$2,800.00	\$2,800.00	\$2,800.00	\$2,800.00	\$4,200.00	
3660	Reparación y mantenimiento de equipo de defensa y seguridad	\$2,000.00	\$0.00	\$2,000.00	\$0.00	\$0.00	\$0.00	\$0.00	\$2,000.00	
3661	Reparación y mantenimiento de equipo de defensa y seguridad	\$2,000.00	\$0.00	\$2,000.00	\$0.00	\$0.00	\$0.00	\$0.00	\$2,000.00	
3670	Instalación, reparación y mantenimiento de maquinaria, otros equi	\$5,000.00	\$0.00	\$5,000.00	\$0.00	\$0.00	\$0.00	\$0.00	\$5,000.00	
3671	Instalación, reparación y mantenimiento de maquinaria, otros equi	\$0,000.00	\$0.00	\$0,000.00	\$0.00	\$0.00	\$0.00	\$0.00	\$0,000.00	
3680	Servicios de limpieza y manejo de desechos	\$240,000.00	\$0.00	\$240,000.00	\$17,329.94	\$17,329.94	\$17,329.94	\$17,329.94	\$222,670.06	
3681	Servicios de limpieza y manejo de desechos	\$240,000.00	\$0.00	\$240,000.00	\$17,329.94	\$17,329.94	\$17,329.94	\$17,329.94	\$222,670.06	
3690	Servicios de jardinería y fumigación	\$500.00	\$0.00	\$500.00	\$0.00	\$0.00	\$0.00	\$0.00	\$500.00	
3691	Servicios de jardinería y fumigación	\$500.00	\$0.00	\$500.00	\$0.00	\$0.00	\$0.00	\$0.00	\$500.00	
<b>3600</b>	<b>SERVICIOS DE COMUNICACIÓN SOCIAL Y PUBLICIDAD</b>	<b>\$53,000.00</b>	<b>\$0.00</b>	<b>\$53,000.00</b>	<b>\$0.00</b>	<b>\$0.00</b>	<b>\$0.00</b>	<b>\$0.00</b>	<b>\$53,000.00</b>	
3620	Difusión por radio, televisión y otros medios de mensajes comerciales	\$5,000.00	\$0.00	\$5,000.00	\$0.00	\$0.00	\$0.00	\$0.00	\$5,000.00	
3621	Difusión por radio, televisión y otros medios de mensajes comerciales	\$5,000.00	\$0.00	\$5,000.00	\$0.00	\$0.00	\$0.00	\$0.00	\$5,000.00	
3630	Servicios de creatividad, reproducción y producción de publicidad	\$45,000.00	\$0.00	\$45,000.00	\$0.00	\$0.00	\$0.00	\$0.00	\$45,000.00	
3631	Servicios de creatividad, reproducción y producción de publicidad	\$45,000.00	\$0.00	\$45,000.00	\$0.00	\$0.00	\$0.00	\$0.00	\$45,000.00	
3660	Servicio de creación y difusión de contenido exclusivamente a trav	\$3,000.00	\$0.00	\$3,000.00	\$0.00	\$0.00	\$0.00	\$0.00	\$3,000.00	
3661	Servicio de creación y difusión de contenido exclusivamente a trav	\$3,000.00	\$0.00	\$3,000.00	\$0.00	\$0.00	\$0.00	\$0.00	\$3,000.00	
<b>3700</b>	<b>SERVICIOS DE TRASLADOS Y VIÁTICOS</b>	<b>\$43,000.00</b>	<b>\$0.00</b>	<b>\$43,000.00</b>	<b>\$0.00</b>	<b>\$0.00</b>	<b>\$0.00</b>	<b>\$0.00</b>	<b>\$43,000.00</b>	
3720	Pasajes terrestres	\$15,000.00	\$0.00	\$15,000.00	\$0.00	\$0.00	\$0.00	\$0.00	\$15,000.00	
3721	Pasajes terrestres	\$15,000.00	\$0.00	\$15,000.00	\$0.00	\$0.00	\$0.00	\$0.00	\$15,000.00	
3730	Viáticos en el país	\$28,000.00	\$0.00	\$28,000.00	\$0.00	\$0.00	\$0.00	\$0.00	\$28,000.00	
3751	Viáticos en el país	\$20,000.00	\$0.00	\$20,000.00	\$0.00	\$0.00	\$0.00	\$0.00	\$20,000.00	
3752	Costos de traslado en comisiones oficiales	\$8,000.00	\$0.00	\$8,000.00	\$0.00	\$0.00	\$0.00	\$0.00	\$8,000.00	
<b>3800</b>	<b>SERVICIOS OFICIALES</b>	<b>\$381,973.87</b>	<b>\$0.00</b>	<b>\$381,973.87</b>	<b>\$21,684.01</b>	<b>\$21,684.01</b>	<b>\$21,684.01</b>	<b>\$21,684.01</b>	<b>\$360,289.86</b>	
3840	Exposiciones	\$381,973.87	\$0.00	\$381,973.87	\$21,684.01	\$21,684.01	\$21,684.01	\$21,684.01	\$360,289.86	
3841	Exposiciones	\$315,673.87	\$0.00	\$315,673.87	\$8,700.00	\$8,700.00	\$8,700.00	\$8,700.00	\$306,973.87	
3843	Espectáculos culturales	\$66,300.00	\$0.00	\$66,300.00	\$12,984.01	\$12,984.01	\$12,984.01	\$12,984.01	\$53,316.99	
<b>3900</b>	<b>OTROS SERVICIOS GENERALES</b>	<b>\$6,403.00</b>	<b>\$0.00</b>	<b>\$6,403.00</b>	<b>\$203.00</b>	<b>\$203.00</b>	<b>\$203.00</b>	<b>\$203.00</b>	<b>\$6,200.00</b>	
3920	Impuestos y derechos	\$1,000.00	\$0.00	\$1,000.00	\$0.00	\$0.00	\$0.00	\$0.00	\$1,000.00	



# MUSEO DE ARTE CONTEMPORÁNEO DE SAN LUIS POTOSÍ SAN LUIS POTOSÍ

Reporte Análisis del Ejercicio del Presupuesto por Fuente de Financiamiento Del 01/ene./2019 Al 28/feb./2019

Fecha y hora de Impresión | 04/mar./2019 11:22 a. m.

Ugr: M.A.C.S.L.P.  
Rep: rptEstadoAnalíticoPresupuestoEjercice\_FF

Ejercicio del Presupuesto	Egresos					Egresos Pagado	Subejercicio
	Aprobado Al 31/12/2019	Ampliaciones / (Reducciones)	Modificado	Comprometido	Devengado		
3921 Impuestos y derechos	\$1,000.00	\$0.00	\$1,000.00	\$0.00	\$0.00	\$0.00	\$1,000.00
3950 Penas, multas, acciones y actualizaciones	\$203.00	\$0.00	\$203.00	\$203.00	\$203.00	\$203.00	\$0.00
3951 Penas, multas, acciones y actualizaciones	\$203.00	\$0.00	\$203.00	\$203.00	\$203.00	\$203.00	\$0.00
3990 Otros servicios generales	\$4,200.00	\$0.00	\$4,200.00	\$0.00	\$0.00	\$0.00	\$4,200.00
3951 Otros servicios generales	\$4,200.00	\$0.00	\$4,200.00	\$0.00	\$0.00	\$0.00	\$4,200.00
<b>Gastos de Operación MAC</b>	<b>\$5,114,918.36</b>	<b>\$0.00</b>	<b>\$5,114,918.36</b>	<b>\$1,586,113.13</b>	<b>\$438,568.13</b>	<b>\$411,532.35</b>	<b>\$330,430.00</b>

**Total Final** \$5,114,918.36 \$27,045.74 \$5,141,964.30 \$1,607,307.00 \$489,730.00 \$52,813.22 \$351,610.90 \$4,982,214.30

ALDO EDUARDO ARELLANO PAREDES  
DIRECTOR GENERAL DEL M.A.C.

GERARDO JUAREZ LOZANO  
SUBDIRECTOR ADMINISTRATIVO DEL M.A.C.



MUSEO DE ARTE CONTEMPORÁNEO DE SAN LUIS POTOSÍ  
SAN LUIS POTOSÍ

Intereses de la Deuda

Del 01/ene./2019 Al 28/feb./2019

Usu: MACSLP  
Rep: rptInteresesdeLaDeuda

Fecha y hora de Impresión: 04/mar./2019 11:21 a.m.

Identificación de Crédito o Instrumento	Devengado	Pagado
<b>Créditos Bancarios</b>		
Total de Intereses de Créditos Bancarios	\$0.00	\$0.00
<b>Otros Instrumentos de Deuda</b>		
Total de Intereses de Otros Instrumentos de Deuda	\$0.00	\$0.00
 ALDO EDMUNDO ABELLANO PAREDES DIRECTOR GENERAL DEL M.A.C.	 GERARDO JUÁREZ LOZANO SUBDIRECTOR ADMINISTRATIVO DEL M.A.C.	



MUSEO DE ARTE CONTEMPORÁNEO DE SAN LUIS POTOSÍ  
SAN LUIS POTOSÍ  
Endeudamiento Neto

Del 01/ene./2019 Al 28/feb./2019

Fecha y hora de Impresión | 04/mar./2019 | 11:20 a. m.

Uer: MACSLP

Rep: rptEndeudamientoNeto

Identificación de Crédito o Instrumento	Contratación/Colocación	Amortización	Endeudamiento Neto
	A	B	C=A-B
<b>Créditos Bancarios</b>			
Total Créditos Bancarios	\$0.00	\$0.00	\$0.00
<b>Otros Instrumentos de Deuda</b>			
Total Otros Instrumentos de Deuda	\$0.00	\$0.00	\$0.00
<b>Total</b>	<b>\$0.00</b>	<b>\$0.00</b>	<b>\$0.00</b>

  
ALDO EDMUNDO ARELLANO PAREDES  
DIRECTOR GENERAL DEL M.A.C.

  
GERARDO JUAREZ LOZANO  
SUBDIRECTOR ADMINISTRATIVO DEL M.A.C.



Usu: MAICSLP  
 Rep: rptEstadoPresupuestoEgresos\_PC

# MUSEO DE ARTE CONTEMPORÁNEO DE SAN LUIS POTOSÍ

SAN LUIS POTOSÍ

Gasto por Categoría Programática

Del 01/ene./2019 Al 28/feb./2019

Fecha y 04/mar./2019

hora de Impresión | 11:30 a. m.

Concepto	Egresos					Subejercicio 6 = ( 3 - 4 )
	Aprobado 1	Ampliaciones / (Reducciones) 2	Modificado 3={1+2}	Devengado 4	Pagado 5	
<b>rogramas</b>						
<b>Subsidios: Sector Social y Privado o Entidades Fec</b>						
Sujetos a Reglas de Operación	\$0.00	\$0.00	\$0.00	\$0.00	\$0.00	\$0.00
Otros Subsidios	\$0.00	\$0.00	\$0.00	\$0.00	\$0.00	\$0.00
<b>Subsidios: Sector Social y Privado o Entidades Federativas</b>	\$0.00	\$0.00	\$0.00	\$0.00	\$0.00	\$0.00
<b>Desempeño de las Funciones</b>						
Funciones de las Fuerzas Armadas (Únicamente Gobierno F	\$0.00	\$0.00	\$0.00	\$0.00	\$0.00	\$0.00
Provisión de Bienes Públicos	\$0.00	\$0.00	\$0.00	\$0.00	\$0.00	\$0.00
Prestación de Servicios Públicos	\$0.00	\$0.00	\$0.00	\$0.00	\$0.00	\$0.00
Promoción y fomento	\$5,114,918.56	\$63,063.00	\$5,177,981.56	\$459,750.00	\$351,610.90	\$4,718,231.56
Regulación y supervisión	\$0.00	\$0.00	\$0.00	\$0.00	\$0.00	\$0.00
Proyectos de Inversión	\$0.00	\$0.00	\$0.00	\$0.00	\$0.00	\$0.00
Planeación, seguimiento y evaluación de políticas públicas	\$0.00	\$0.00	\$0.00	\$0.00	\$0.00	\$0.00
Específicos	\$0.00	\$0.00	\$0.00	\$0.00	\$0.00	\$0.00
<b>Desempeño de las Funciones</b>	<b>\$5,114,918.56</b>	<b>\$63,063.00</b>	<b>\$5,177,981.56</b>	<b>\$459,750.00</b>	<b>\$351,610.90</b>	<b>\$4,718,231.56</b>
<b>Administrativos y de Apoyo</b>						
Apoyo al proceso presupuestario y para mejorar la eficiencia	\$0.00	\$0.00	\$0.00	\$0.00	\$0.00	\$0.00
Apoyo a la función pública y al mejoramiento de la gestión	\$0.00	\$0.00	\$0.00	\$0.00	\$0.00	\$0.00
Operaciones ajenas	\$0.00	\$0.00	\$0.00	\$0.00	\$0.00	\$0.00
<b>Administrativos y de Apoyo</b>	<b>\$0.00</b>	<b>\$0.00</b>	<b>\$0.00</b>	<b>\$0.00</b>	<b>\$0.00</b>	<b>\$0.00</b>
<b>Compromisos</b>						
Obligaciones de cumplimiento de resolución jurisdiccional	\$0.00	\$0.00	\$0.00	\$0.00	\$0.00	\$0.00
Desastres naturales	\$0.00	\$0.00	\$0.00	\$0.00	\$0.00	\$0.00
<b>Compromisos</b>	<b>\$0.00</b>	<b>\$0.00</b>	<b>\$0.00</b>	<b>\$0.00</b>	<b>\$0.00</b>	<b>\$0.00</b>
<b>Obligaciones</b>						
Pensiones y jubilaciones	\$0.00	\$0.00	\$0.00	\$0.00	\$0.00	\$0.00
Aportaciones a la seguridad social	\$0.00	\$0.00	\$0.00	\$0.00	\$0.00	\$0.00
Aportaciones a fondos de estabilización	\$0.00	\$0.00	\$0.00	\$0.00	\$0.00	\$0.00
Aportaciones a fondos de inversión y reestructura de pensión	\$0.00	\$0.00	\$0.00	\$0.00	\$0.00	\$0.00
<b>Obligaciones</b>	<b>\$0.00</b>	<b>\$0.00</b>	<b>\$0.00</b>	<b>\$0.00</b>	<b>\$0.00</b>	<b>\$0.00</b>
<b>Programas de Gasto Federalizado</b>						
Gasto Federalizado	\$0.00	\$0.00	\$0.00	\$0.00	\$0.00	\$0.00



IMP: MACS.LF  
Rep: rptEstadoPresupuestoEgresos\_PC

# MUSEO DE ARTE CONTEMPORÁNEO DE SAN LUIS POTOSÍ SAN LUIS POTOSÍ

## Gasto por Categoría Programática

Del 01/ene./2019 Al 28/feb./2019

Fecha y hora de Impresión: 04/mar./2019 11:30 a. m.

Concepto	Egresos					Subejercicio 6 = ( 3 - 4 )
	Aprobado 1	Ampliaciones / (Reducciones) 2	Modificado 3=(1+2)	Devengado 4	Pagado 5	
<b>Programas de Gasto Federalizado</b>	\$0.00	\$0.00	\$0.00	\$0.00	\$0.00	\$0.00
<b>Participaciones a entidades federativas y municipales</b>						
Participaciones a entidades federativas y municipios	\$0.00	\$0.00	\$0.00	\$0.00	\$0.00	\$0.00
Participaciones a entidades federativas y municipios	\$0.00	\$0.00	\$0.00	\$0.00	\$0.00	\$0.00
<b>Costo financiero, deuda o apoyos a deudores y ahor</b>						
Costo financiero, deuda o apoyos a deudores y ahorradores	\$0.00	\$0.00	\$0.00	\$0.00	\$0.00	\$0.00
Costo financiero, deuda o apoyos a deudores y ahorradores	\$0.00	\$0.00	\$0.00	\$0.00	\$0.00	\$0.00
<b>Adeudos de ejercicios fiscales anteriores</b>						
Adeudos de ejercicios fiscales anteriores	\$0.00	\$0.00	\$0.00	\$0.00	\$0.00	\$0.00
Adeudos de ejercicios fiscales anteriores	\$0.00	\$0.00	\$0.00	\$0.00	\$0.00	\$0.00
<b>Total del Gasto</b>	\$5,114,918.56	\$63,063.00	\$5,177,981.56	\$499,750.00	\$351,610.90	\$4,718,231.56

ALDO EDMUNDO PARELLANO PAREDES

DIRECTOR GENERAL DEL M.A.C.

GERARDO JUAREZ LOZANO

SUBDIRECTOR ADMINISTRATIVO DEL M.A.C.



SECRETARÍA  
DE CULTURA

MUSEO DE ARTE  
CONTEMPORÁNEO

San Luis Potosí, S.L.P. a 28 de febrero de 2019  
MUSEO DE ARTE CONTEMPORÁNEO DE SAN LUIS POTOSÍ

Por este medio se informa que el Museo de Arte Contemporáneo de San Luis Potosí hasta la fecha no genera Programas y proyectos de Inversión.

ATENTAMENTE



ALDO EDMUNDO ARELLANO PAREDES  
DIRECTOR GENERAL  
MUSEO DE ARTE CONTEMPORÁNEO



GERARDO JUÁREZ LOZANO  
SUBDIRECTOR ADMINISTRATIVO  
MUSEO DE ARTE CONTEMPORÁNEO



MUSEO DE ARTE CONTEMPORÁNEO DE SAN LUIS POTOSÍ  
SAN LUIS POTOSÍ

Indicadores de Postura Fiscal  
del 01/ene./2019 al 28/feb./2019

Ucr: MACSLP  
Rep: rptIndicadoresPosturaFiscal

Fecha y hora de Impresión: 04/mar./2019 11:23 a. m.

Concepto	Estimado	Devengado	Pagado
<b>I. Ingresos Presupuestarios (I=1+2)</b>	<b>\$5,114,918.56</b>	<b>\$590,382.77</b>	<b>\$590,382.77</b>
1. Ingresos del Gobierno de la Entidad Federativa	\$5,114,918.56	\$590,382.77	\$590,382.77
2. Ingresos del Sector Paraestatal	\$0.00	\$0.00	\$0.00
<b>II. Egresos Presupuestarios (II=3+4)</b>	<b>\$5,114,918.56</b>	<b>\$459,750.00</b>	<b>\$351,610.90</b>
3. Egresos del Gobierno de la Entidad Federativa	\$5,114,918.56	\$459,750.00	\$351,610.90
4. Egresos del Sector Paraestatal	\$0.00	\$0.00	\$0.00
<b>III. Balance Presupuestario (Superávit o Déficit) (III = I - II)</b>	<b>\$0.00</b>	<b>\$130,632.77</b>	<b>\$238,771.87</b>

Concepto	Estimado	Devengado	Pagado
<b>III. Balance Presupuestario (Superávit o Déficit)</b>	<b>\$0.00</b>	<b>\$130,632.77</b>	<b>\$238,771.87</b>
<b>IV. Intereses, Comisiones y Gastos de la Deuda</b>	<b>\$0.00</b>	<b>\$0.00</b>	<b>\$0.00</b>
<b>V. Balance Primario ( Superávit o Déficit) (V= III - IV)</b>	<b>\$0.00</b>	<b>\$130,632.77</b>	<b>\$238,771.87</b>

Concepto	Estimado	Devengado	Pagado
<b>A. Financiamiento</b>	<b>\$0.00</b>	<b>\$0.00</b>	<b>\$0.00</b>
<b>B. Amortización de la deuda</b>	<b>\$0.00</b>	<b>\$0.00</b>	<b>\$0.00</b>
<b>C. Endeudamiento ó desendeudamiento (C = A - B)</b>	<b>\$0.00</b>	<b>\$0.00</b>	<b>\$0.00</b>

ALDO EDMUNDO ARELLANO PAREDES  
DIRECTOR GENERAL DEL M.A.C.

GERARDO JUAREZ LOZANO  
SUBDIRECTOR ADMINISTRATIVO DEL M.A.C.



# MUSEO DE ARTE CONTEMPORÁNEO DE SAN LUIS POTOSÍ

SAN LUIS POTOSÍ

Indicadores Financieros

Del 01/ene/2019 Al 28/feb./2019

Usu: MACBLP

Rep: rptIndicadores

Fecha y hora de Impresión: 04/mar./2019 11:26 a. m.

Indicador	Resultado	Parametro
<b>01.- LIQUIDEZ (Activo Circulante / Pasivo a Circulante)</b>		
\$315,428.00 / \$121,597.90 Se dispone de 2.59 de activo circulante para pagar cada \$1.00 de obligaciones a corto plazo. Por lo que se cuenta con liquidez.	2.59	a) Positivo = mayor de 1.1 veces b) Aceptable = de 1.0 a 1.1 veces c) No aceptable = menor a 1.0 veces
<b>02.- MÁRGEN DE SEGURIDAD ((Activo Circulante - Pasivo Circulante) / Pasivo Circulante)</b>		
(\$315,428.00 - \$121,597.90) / \$121,597.90 Se cuenta con un nivel positivo de margen de seguridad para solventar contingencias.	159.40	a) Positivo = mayor a 35% b) Aceptable = de 0% a 35% c) No aceptable = menor a 0%
<b>03.- CARGA DE DEUDA (Amortizaciones de Pasivos / Gasto Total)</b>		
(\$370,689.90 / \$459,750.00) La carga de la deuda fue 370,689.90 que representa el 80.62%	80.62	
<b>04.- SOLVENCIA (Pasivo Total / Activo Total)</b>		
\$121,597.90 / \$843,186.03 Se cuenta con un nivel positivo de solvencia para cumplir con sus compromisos a largo plazo.	14.42	a) Positivo = mayor a 35% b) Aceptable = de 0% a 35% c) No aceptable = menor a 0%
<b>05.- AUTONOMÍA FINANCIERA (Ingresos Propios / Ingresos Totales)</b>		
\$590,382.77 / \$590,382.77 El resultado refleja el porcentaje de los ingresos propios, por lo que se cuenta con autonomía financiera.	100.00	a) Positivo = mayor o igual a 50% b) No aceptable = menor a 50%
<b>06.- AUTONOMÍA FINANCIERA PARA CUBRIR EL GASTO CORRIENTE (Ingresos Propios / Gasto Corriente)</b>		
\$590,382.77 / \$459,750.00 El gasto corriente es cubierto en un 128.41% con recursos propios, por lo cual se cuenta con un nivel positivo de autonomía financiera, para cubrir su gasto corriente.	128.41	a) Positivo = mayor al 55% b) Aceptable = 45% al 55% c) No aceptable = menor al 45%
<b>07.- REALIZACIÓN DE INVERSIONES, SERVICIOS Y BENEFICIO SOCIAL (Gasto de capital / Otros Ingresos)</b>		
	0.00	a) Positivo = mayor al 70% b) Aceptable = 60% al 70% c) No aceptable = menor al 60%
<b>08.- RESULTADO FINANCIERO ((Saldo Inicial + Ingresos Totales) / Gasto Total)</b>		
\$63,063.07 + \$590,382.77 / \$459,750.00 NO se cuenta con un nivel aceptable de equilibrio financiero en la administración de los recursos.	1.42	a) Positivo = 1.07 al 1.18 b) Aceptable = 1 a 1.06 c) No aceptable = menor a 1 o mayor a 1.18
<b>09.- PROPORCIÓN DEL GASTO CORRIENTE SOBRE EL GASTO TOTAL (Gasto corriente / Gasto Total)</b>		
\$459,750.00 / \$459,750.00 El gasto corriente representan el 100.00% del gasto total.	100.00	
<b>10.- PROPORCIÓN DE LOS SERVICIOS PERSONALES S/GASTO CORRIENTES(Serv. Personales/Gto. corrientes)</b>		



MUSEO DE ARTE CONTEMPORÁNEO DE SAN LUIS POTOSÍ  
SAN LUIS POTOSÍ  
Proporción Gasto Programable

Usu: MACSLP  
Rep: rptIndicadoresFinancieros

Fecha y hora de Impresión: 04/mar./2019 11:27 a. m.

PRESUPUESTO  
INDICADORES DE GASTO

Nombre del Indicador:

Proporción Gasto Programable

Objetivo del Indicador:

Determinar la participación del gasto programable con respecto al total de egresos

Variables que intervienen:

TGP=Total de Gasto Programable TE=Total de Egreso

Unidad de Medida:

Porcentaje

Base de Comparación

Presupuesto de Egresos de ejercicios anteriores


Formula:

$$\frac{\text{TGP}}{\text{TE}} \times 100$$

Medios de Verificación:

Presupuesto de Egresos o Cuenta Pública

	Miles de pesos	Indicador
TGP	\$459,750.00	8.88 %
TE	\$5,177,982.00	



8.88 %  
91.12 %



**MUSEO DE ARTE CONTEMPORÁNEO DE SAN LUIS POTOSÍ  
SAN LUIS POTOSÍ**

**Proporción Gasto Programable  
Al 28/feb./2019**

Usu: MACSLP  
Rep: rptIndicadoresFinancieros

Fecha y hora de impresión: 04/mar./2019 11:27 a. m.

ALDO EDMUNDO ARELLANO PAREDES  
DIRECTOR GENERAL DEL M.A.C.

GERARDO JUAREZ LOZANO  
SUBDIRECTOR ADMINISTRATIVO DEL M.A.C.